

ที่ กค ๐๔๑๔.๓/ว ๓๒๒



กรมบัญชีกลาง

ถนนพระราม ๖ กทม. ๑๐๔๐๐

๑๓ กันยายน ๒๕๕๙

เรื่อง แนวปฏิบัติในการบันทึกรายการนำเงินส่งคลังของส่วนราชการผ่านระบบ KTB Corporate Online

เรียน ปลัดกระทรวง อธิบดี ผู้ว่าราชการจังหวัด อธิการบดี เลขาธิการ ผู้อำนวยการ ผู้บัญชาการตำรวจแห่งชาติ และหัวหน้าหน่วยงานอื่นของรัฐ

อ้างถึง หนังสือกระทรวงการคลัง ด่วนที่สุด ที่ กค ๐๔๐๒.๒/ว ๑๐๓ ลงวันที่ ๑ กันยายน ๒๕๕๙

สิ่งที่ส่งมาด้วย แนวปฏิบัติในการบันทึกรายการนำเงินส่งคลังของส่วนราชการผ่านระบบ KTB Corporate Online จำนวน ๑ ชุด

ตามหนังสือที่อ้างถึง กระทรวงการคลังได้กำหนดหลักเกณฑ์และวิธีปฏิบัติในการจ่ายเงิน การรับเงิน และการนำเงินส่งคลังของส่วนราชการผ่านระบบอิเล็กทรอนิกส์ (KTB Corporate Online) โดยให้ส่วนราชการเริ่มดำเนินการตั้งแต่วันที่ ๑ ตุลาคม ๒๕๕๙ เป็นต้นไป นั้น

กรมบัญชีกลางพิจารณาแล้ว ขอเรียนว่า การจ่ายเงินและการรับเงินในระบบ GFMS ให้ถือปฏิบัติตามที่กรมบัญชีกลางได้กำหนดไว้แล้ว สำหรับการนำเงินส่งคลังของส่วนราชการให้ดำเนินการผ่านระบบ KTB Corporate Online โดยไม่ต้องดำเนินการบันทึกนำเงินส่งคลังในระบบ GFMS ทั้งนี้ ได้ดำเนินการจัดทำแนวปฏิบัติในการบันทึกรายการนำเงินส่งคลังของส่วนราชการผ่านระบบ KTB Corporate Online เพื่อให้ผู้ปฏิบัติงานใช้เป็นแนวทางในการปฏิบัติงาน รายละเอียดปรากฏตามสิ่งที่ส่งมาด้วย

จึงเรียนมาเพื่อโปรดทราบ และแจ้งให้หน่วยงานในสังกัดทราบและถือปฏิบัติต่อไป ทั้งนี้ สามารถ Download แนวปฏิบัติดังกล่าวได้ที่เว็บไซต์ www.cgd.go.th ของกรมบัญชีกลาง หัวข้อ กฎหมาย/ระเบียบ/หนังสือเวียน การจัดการควบคุมการเบิกจ่ายเงินแผ่นดิน

ขอแสดงความนับถือ

(นางสาวเพริสย์ เดชมรรชัย)

รองอธิบดีกรมบัญชีกลาง

รักษาราชการแทน อธิบดีกรมบัญชีกลาง

กองระบบการคลังภาครัฐ

กลุ่มงานกำกับและพัฒนาระบบงาน

โทรศัพท์ ๐ ๒๑๒๗ ๗๐๐๐ ต่อ ๖๕๒๖

โทรสาร ๐ ๒๒๗๑ ๒๑๔๕

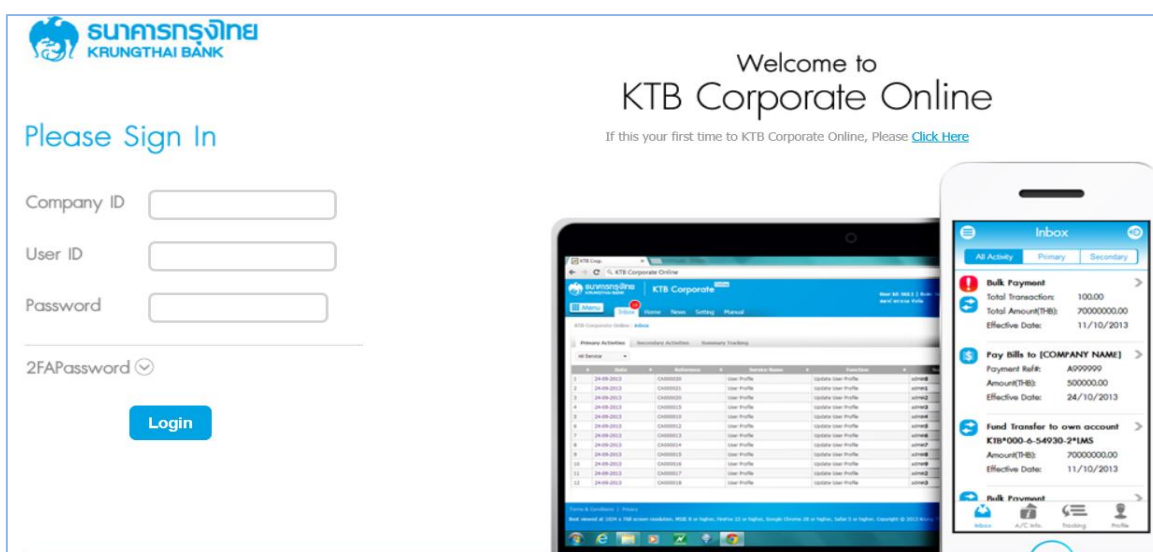
แนวปฏิบัติในการบันทึกการนำเงินส่งคลังของส่วนราชการผ่านระบบ KTB Corporate Online

แบบหนังสือกรมบัญชีกลาง ที่ กค ๐๔๑๔.๓/ว ๓๖๒ ลงวันที่ ๑๓ กันยายน ๒๕๕๙

ขั้นตอนการทำรายการนำเงินส่งคลังของส่วนราชการ สำหรับ Company Maker

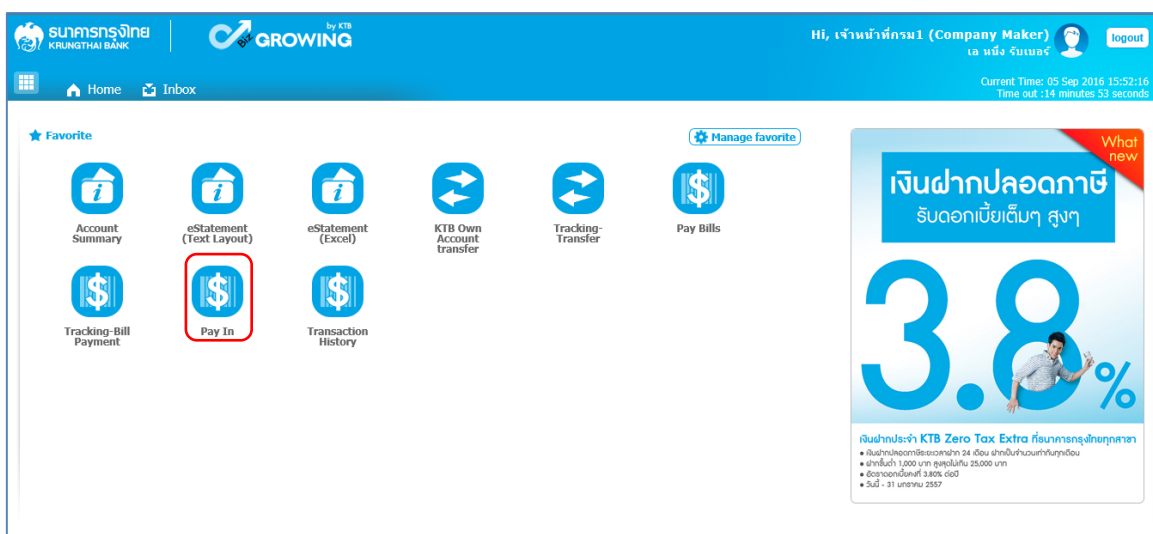
1. การเข้าสู่ระบบ

- เข้าสู่ระบบ KTB Corporate Online โดย <https://www.bizgrowing.ktb.co.th>
- ระบุรหัส Company ID รหัส User ID รหัส Password ตามที่ได้รับจากธนาคาร
- กดปุ่ม **Login** เพื่อเข้าสู่ระบบ ตามภาพที่ 1



ภาพที่ 1

- เลือกที่ Pay-In  ตามภาพที่ 2



ภาพที่ 2

- ระบบจะแสดงหน้าจอตั้งภาพที่ 3 เพื่อให้ผู้ใช้งานทำรายการนำเงินส่งคลัง

ภาพที่ 3

2. การบันทึกการนำเงินส่งคลัง

2.1 การนำส่งรายได้แผ่นดินของตนเอง (R1)

การบันทึกการนำเงินส่งคลัง ประกอบด้วย การบันทึกการ 2 ส่วน คือ ข้อมูลทั่วไป (Fill in Information) และข้อมูลส่วนเพิ่มเติม (Additional Information) ดังนี้

ภาพที่ 4

ข้อมูลทั่วไป (Fill in Information)

- หมายเลขอ้างอิงลูกค้า
- วันที่ทำการ
- ชำระจากบัญชี
- ชื่อแทนบัญชี

ระบบแสดงหมายเลขอ้างอิงการทำรายการของลูกค้าให้อัตโนมัติ
ระบบแสดงวันที่นำเงินส่งคลัง โดยแสดงเป็นวันที่ปัจจุบัน
ระบบเลขที่บัญชีที่ต้องการหักเงินเพื่อนำเงินส่งคลัง โดยกด
เลือกเลขที่บัญชีเพื่อนำเงินส่งคลัง
ระบบแสดงชื่อแทนบัญชีจากการเลือกชำระจากบัญชีให้อัตโนมัติ

- รหัสศูนย์ต้นทุน
- วันที่รายการมีผล
- รหัสเงินฝากคลังจังหวัด
- จำนวนเงิน
- ประเภทเอกสารนำส่ง
- หมายเหตุ (ถ้ามี)

ระบุข้อมูลรหัสศูนย์ต้นทุนจำนวน 10 หลัก โดยกด เลือกศูนย์ต้นทุนที่ต้องการนำเงินส่งคลัง

ระบบแสดงวันที่รายการมีผล โดยแสดงเป็นวันที่ปัจจุบัน

ระบบแสดงรหัสคลังจังหวัดที่หน่วยงานต้องการนำเงินส่งคลัง โดยระบบแสดงให้อัตโนมัติ

ระบุจำนวนเงินที่ต้องการนำเงินส่งคลัง

ระบุประเภทรายได้ที่ต้องการนำเงินส่งคลัง โดยกด เลือก “รายได้แผ่นดิน” ระบบแสดง Additional Information อัตโนมัติ สามารถระบุข้อมูลอื่น ๆ เพิ่มเติม (ถ้ามี) สูงสุดไม่เกิน 50 ตัวอักษร

ภาพที่ 5

ส่วนเพิ่มเติม (Additional Information)

- ประเภทเอกสารที่นำส่ง
- การอ้างอิง
- รหัสบัญชี
- Bank Book
- รหัสรายได้
- รหัสศูนย์ต้นทุนเจ้าของรายได้

ระบุประเภทเอกสารนำส่ง โดยกด เลือก “ R1 ”

ระบุ การอ้างอิง 10 หลัก เป็น RYXXXXXXX

R คือ ค่าคงที่

Y คือ 2 หลักท้ายของปีงบประมาณ พ.ศ.

X คือ Running Number 7 หลักซึ่งเป็นเลขที่ภายในของหน่วยงาน

ระบุรหัสบัญชี โดยกด เลือก รหัสบัญชีจำนวน 10 หลัก

- ถ้าเลือก 1101020601 ไม่ต้องระบุข้อมูลในช่อง Bank Book
- ถ้าเลือก 1101020606 ต้องระบุข้อมูลในช่อง Bank Book

ระบุรหัส Bank Book จำนวน 6 หลัก

เฉพาะกรณี que เลือก รหัสบัญชี 1101020606

ระบุรหัสรายได้ จำนวน 3 หลัก

กรณีเป็นประเภทเอกสารที่นำส่ง “ R1 ” ไม่ต้องระบุ (ระบุเฉพาะกรณี เป็นประเภทเอกสารที่นำส่ง “ R3 ”)

เมื่อระบุข้อมูลเรียบร้อยแล้ว กดปุ่ม **Submit** ดังภาพที่ 6

The screenshot shows the 'Fill in Information' step of the KTB Corporate Online GFMIS Pay In process. The form is titled 'KTb Corporate Online : GFMIS > Pay In'. It contains two main sections: 'Fill in Information' and 'Additional Information'.

Fill in Information:

- หมายเลขอ้างอิงลูกค้า: CB000000235458
- วันที่ทำการ: 15-08-2016
- ชำระจากบัญชี: KTB*490-6-00102-5*บัญชีหน่วยงาน 1
- ชื่อแผนบัญชี: บัญชีหน่วยงาน 1
- รหัสศูนย์ต้นท: 1100200011
- วันที่รายการมีผล: 15-08-2016
- รหัสเงินฝากคลังจังหวัด: G9001
- จำนวนเงิน: 1500 บาท
- ประเภทเอกสารนำส่ง: รายได้แผ่นดิน
- หมายเหตุ(ถ้ามี):

Additional Information:

- ประเภทเอกสารที่นำส่ง: R1
- การอ้างอิง: R590000001
- รหัสบัญชี: 1101020601
- Bank Book:
- รหัสรายได้: 644
- รหัสศูนย์ต้นท.เจ้าของรายได้:

Buttons at the bottom: Save As Draft, Submit.

ภาพที่ 6

- ระบบจะแสดงรายละเอียด เพื่อให้ตรวจสอบรายการที่ต้องการนำเงินส่งคลัง ว่าครบถ้วนถูกต้อง
- กรณีถูกต้องครบถ้วนแล้ว ให้กดปุ่ม **Confirm** เพื่อดำเนินการต่อไป ตามภาพที่ 7

The screenshot shows the 'Confirmation' step of the KTB Corporate Online GFMIS Pay In process. The form is titled 'KTb Corporate Online : GFMIS > Pay In'. It contains two main sections: 'Confirmation' and 'Additional Information'.

Confirmation:

- หมายเลขอ้างอิงลูกค้า: CB000000235458
- วันที่ทำการ: 15-08-2016
- ชำระจากบัญชี: 490-6-00102-5
- ชื่อแผนบัญชี: บัญชีหน่วยงาน 1
- รหัสศูนย์ต้นท: 1100200011
- วันที่รายการมีผล: 15-08-2016
- รหัสเงินฝากคลังจังหวัด: G9001
- จำนวนเงิน: 1,500.00 บาท
- ประเภทเอกสารนำส่ง: รายได้แผ่นดิน
- หมายเหตุ(ถ้ามี):

Additional Information:

- ประเภทเอกสารที่นำส่ง: R1
- การอ้างอิง: R590000001
- รหัสบัญชี: 1101020601
- Bank Book:
- รหัสรายได้: 644
- รหัสศูนย์ต้นท.เจ้าของรายได้:

Buttons at the bottom: Cancel, Confirm.

ภาพที่ 7

- กรณีไม่ถูกต้องให้กดปุ่ม **Cancel** เพื่อกลับไปแก้ไขข้อมูลให้ถูกต้อง ตามภาพที่ 8

KT B Corporate Online : GFMIS > Pay In

1 2 **Confirmation** 3

หมายเลขอ้างอิงลูกค้า#	CB000000235458	วันที่ทำการ	15-08-2016
ชำระจากบัญชี	490-6-00102-5	ชื่อแผนบัญชี	บัญชีหน่วยงาน 1
รหัสศูนย์ต้นทุน	1100200011	วันที่รายการมีผล	15-08-2016
รหัสเงินฝากดงจังหวัด	G9001	จำนวนเงิน	1,500.00 บาท
ประเภทเอกสารนำส่ง	รายได้แผ่นดิน		
หมายเหตุ(ถ้ามี)			

Additional Information :

ประเภทเอกสารที่นำส่ง	R1	การอ้างอิง	R590000001
รหัสบัญชี	1101020601	Bank Book	
รหัสรายได้	644	รหัสศูนย์ต้นทุนเจ้าของรายได้	

Are you sure you want to submit Customer Reference# CB000000235458 ?

Cancel **Confirm**

ภาพที่ 8

- เมื่อกดปุ่ม **Confirm** เรียบร้อยแล้ว ระบบจะแจ้งว่าการทำการ Successfully ตามภาพที่ 9 โดยรายการดังกล่าวจะถูกส่งไปที่ Company Authorizer เพื่อทำการอนุมัติรายการ

KT B Corporate Online : GFMIS > Pay In

1 2 3 **Successfully**

หมายเลขอ้างอิงลูกค้า#	CB000000235458	วันที่ทำการ	15-08-2016
ชำระจากบัญชี	490-6-00102-5	ชื่อแผนบัญชี	บัญชีหน่วยงาน 1
รหัสศูนย์ต้นทุน	1100200011	วันที่รายการมีผล	15-08-2016
รหัสเงินฝากดงจังหวัด	G9001	จำนวนเงิน	1,500.00 บาท
ประเภทเอกสารนำส่ง	รายได้แผ่นดิน		
หมายเหตุ(ถ้ามี)			

Additional Information :

ประเภทเอกสารที่นำส่ง	R1	การอ้างอิง	R590000001
รหัสบัญชี	1101020601	Bank Book	
รหัสรายได้	644	รหัสศูนย์ต้นทุนเจ้าของรายได้	

Customer Reference# CB000000235458 have been submitted successfully.

More Transaction

ภาพที่ 9

กรณีที่ต้องการทำรายการต่อ ให้กดปุ่ม [More Transaction](#) ตามภาพที่ 10

The screenshot shows the 'GFMIS > Pay In' screen in the KTB Corporate Online system. The interface includes a header with the KTB logo, 'GROWING by KTB' tagline, and user information: 'Hi, เจ้าหน้าที่กรม1 (Company Maker)'. The main area displays transaction details in a form-like layout. On the left, fields include 'หมายเลขอ้างอิงลูกค้า#' (CB000000235458), 'ชำระจากบัญชี' (490-6-00102-5), 'รหัสศูนย์ต้นทุน' (1100200011), 'รหัสเงินฝากคลังจังหวัด' (G9001), 'ประเภทเอกสารนำส่ง' (รายได้แผ่นดิน), and 'หมายเหตุ(ถ้ามี)'. On the right, fields include 'วันที่ทำรายการ' (15-08-2016), 'ชื่อแผนบัญชี' (บัญชีหน่วยงาน 1), 'วันที่รายการมีผล' (15-08-2016), and 'จำนวนเงิน' (1,500.00 บาท). Below these, an 'Additional Information' section contains 'ประเภทเอกสารที่นำส่ง' (R1), 'การอ้างอิง' (R5900000001), 'รหัสบัญชี' (1101020601), 'Bank Book', and 'รหัสสายได้' (644). At the bottom right, a message states 'Customer Reference# CB000000235458 have been submitted successfully.' and a red-bordered button labeled 'More Transaction' is visible.

ภาพที่ 10

ระบบจะกลับไปหน้าจอตามภาพที่ 11 เพื่อดำเนินการบันทึกนำเงินส่งคลังรายการต่อไป

The screenshot shows the 'GFMIS > Pay In' screen in the KTB Corporate Online system, specifically the 'Fill in Information' step. The interface includes the same header as the previous screenshot. The main area contains a form with fields for 'หมายเลขอ้างอิงลูกค้า#' (CB000000235504), 'ชำระจากบัญชี' (Put Keywords or Selected), 'รหัสศูนย์ต้นทุน' (Put Keywords or Selected), 'รหัสเงินฝากคลังจังหวัด' (empty), 'ประเภทเอกสารนำส่ง' (Put Keywords or Selected), and 'หมายเหตุ(ถ้ามี)' (Maximum 50 characters). On the right, fields include 'วันที่ทำรายการ' (15-08-2016), 'ชื่อแผนบัญชี' (empty), 'วันที่รายการมีผล' (15-08-2016), and 'จำนวนเงิน' (empty) with a unit 'บาท'. At the bottom right, there are 'Save As Draft' and 'Submit' buttons.

ภาพที่ 11

2.2 การนำส่งเงินฝากคลังของหน่วยงานตนเอง (R2)

การบันทึกการนำเงินส่งคลัง ประกอบด้วย การบันทึกการ 2 ส่วน คือ ข้อมูลทั่วไป (Fill in Information) และข้อมูลส่วนเพิ่มเติม (Additional Information) ดังนี้

The screenshot shows the 'Fill in Information' step of a transaction process. The interface includes a header with the Krungthai Bank logo, a 'GROWING by KTB' logo, and a user profile section for 'Hi, เจ้าหน้าที่กรม1 (Company Maker)' with a 'logout' button. The main content area is divided into two columns of input fields. The left column contains: 'หมายเลขอ้างอิงลูกค้า' (Customer Reference Number) with value 'CB000000237521', 'ชำระจากบัญชี' (Payment Account) with a dropdown showing 'KTB*490-0-10708-5*บัญชีหน่วยงาน 2', 'รหัสศูนย์ต้นทุน' (Fund Source Code) with a dropdown showing '8012200000', 'รหัสเงินฝากคลังจังหวัด' (Province Fund Transfer Code) with value 'G9001', 'ประเภทเอกสารนำส่ง' (Document Type) with a dropdown showing 'เงินฝากคลัง', and a 'หมายเหตุ(ถ้ามี)' (Remarks) field with a 'Maximum 50 characters' limit. The right column contains: 'วันที่ทำการ' (Transaction Date) with value '29-08-2016', 'ชื่อแทนบัญชี' (Account Representative) with value 'บัญชีหน่วยงาน 2', 'วันที่รายการมีผล' (Effective Date) with value '29-08-2016', and 'จำนวนเงิน' (Amount) with value '7300.87' and unit 'บาท' (Baht). Navigation buttons for 'Home' and 'Inbox' are visible in the top left. A progress indicator at the top shows three steps, with the first step 'Fill in Information' being the active one.

ภาพที่ 12

ข้อมูลทั่วไป (Fill in Information)

- หมายเลขอ้างอิงลูกค้า
- วันที่ทำการ
- ชำระจากบัญชี
- ชื่อแทนบัญชี
- รหัสศูนย์ต้นทุน
- วันที่รายการมีผล
- รหัสเงินฝากคลังจังหวัด
- จำนวนเงิน
- ประเภทเอกสารนำส่ง
- หมายเหตุ (ถ้ามี)

ระบบแสดงหมายเลขอ้างอิงการทำรายการของลูกค้าให้อัตโนมัติ
ระบบแสดงวันที่นำเงินส่งคลัง โดยแสดงเป็นวันที่ปัจจุบัน
ระบุเลขที่บัญชีที่ต้องการหักเงินเพื่อนำเงินส่งคลัง โดยกด เลือกเลขที่บัญชีเพื่อนำเงินส่งคลัง
ระบบแสดงชื่อแทนบัญชีจากการเลือกชำระจากบัญชีให้อัตโนมัติ
ระบุข้อมูลรหัสศูนย์ต้นทุนจำนวน 10 หลัก โดยกด เลือกศูนย์ต้นทุนที่ต้องการนำเงินส่งคลัง
ระบบแสดงวันที่รายการมีผล โดยแสดงเป็นวันที่ปัจจุบัน
ระบบแสดงรหัสคลังจังหวัดที่หน่วยงานต้องการนำเงินส่งคลังให้อัตโนมัติ
ระบุจำนวนเงินที่ต้องการนำเงินส่งคลัง
ระบุประเภทรายได้ที่ต้องการนำเงินส่งคลัง โดยกด เลือก “เงินฝากคลัง” ระบบแสดง Additional Information อัตโนมัติ
สามารถระบุข้อมูลอื่น ๆ เพิ่มเติม (ถ้ามี) สูงสุดไม่เกิน 50 ตัวอักษร

KTb Corporate Online : GFMIS > Pay In

1 Fill in Information 2 3

หมายเลขอ้างอิงลูกค้า# CB000000237521 วันที่ทำการ 29-08-2016

ชำระจากบัญชี KTB*490-0-10708-5*บัญชีหน่วยงาน 2 ชื่อแผนบัญชี บัญชีหน่วยงาน 2

รหัสศูนย์ต้นทุน 8012200000 วันที่รายการมีผล 29-08-2016

รหัสเงินฝากคลังจังหวัด G9001 จำนวนเงิน 7300.87 บาท

ประเภทเอกสารนำส่ง เงินฝากคลัง

หมายเหตุ(ถ้ามี) Maximum 50 characters.

Additional Information :

ประเภทเอกสารที่นำส่ง R2 การอ้างอิง R590000007

รหัสบัญชี 1101020601 Bank Book

รหัสบัญชีเงินฝากคลัง 00983 เจ้าของบัญชีเงินฝากคลัง 8012200000

รหัสศูนย์ต้นทุนเจ้าของรายได้

Save As Draft Submit

ภาพที่ 13

ส่วนเพิ่มเติม (Additional Information)

- ประเภทเอกสารที่นำส่ง
- การอ้างอิง
- รหัสบัญชี
- Bank Book
- รหัสบัญชีเงินฝากคลัง
- รหัสเจ้าของบัญชีเงินฝากคลัง
- รหัสศูนย์ต้นทุนเจ้าของรายได้

ระบุประเภทเอกสารนำส่ง โดยกด เลือก “ R2 ”

ระบุ การอ้างอิง 10 หลัก เป็น RYXXXXXXX

R คือ ค่าคงที่

Y คือ 2 หลักท้ายของปีงบประมาณ พ.ศ.

X คือ Running Number 7 หลักซึ่งเป็นเลขที่ภายในของหน่วยงาน

ระบุรหัสบัญชี โดยกด เลือก รหัสบัญชี 10 หลัก

- ถ้าเลือก 1101020601 ไม่ต้องระบุข้อมูลในช่อง Bank Book

- ถ้าเลือก 1101020606 ต้องระบุข้อมูลในช่อง Bank Book

ระบุรหัส Bank Book 6 หลัก

เฉพาะกรณีที่เลือกรหัสบัญชี 1101020606

ระบุรหัสบัญชีเงินฝากคลัง จำนวน 5 หลัก

ระบุรหัสเจ้าของบัญชีเงินฝากคลัง จำนวน 10 หลัก

กรณีเป็นประเภทเอกสาร “ R2 ” ไม่ต้องระบุ

(ระบุเฉพาะกรณี เป็นประเภทเอกสารที่นำส่ง “ R4 ”)

เมื่อระบุข้อมูลเรียบร้อยแล้ว กดปุ่ม **Submit** ดังภาพที่ 14

The screenshot shows the 'Pay In' form in the KTB Corporate Online GFMIS system. The user is logged in as 'เล นิ่ง รันเนอ' (Le Ning Ranneo). The form is divided into two main sections: 'Fill in Information' and 'Additional Information'.

Fill in Information:

- หมายเลขอ้างอิงลูกค้า: CB000000237521
- วันที่ทำการ: 29-08-2016
- ชำระจากบัญชี: KTB*490-0-10708-5*บัญชีหน่วยงาน 2
- ชื่อแผนบัญชี: บัญชีหน่วยงาน 2
- รหัสศูนย์ต้นทุน: 8012200000
- วันที่รายการมีผล: 29-08-2016
- รหัสเงินฝากคลังจังหวัด: G9001
- จำนวนเงิน: 7300.87 บาท
- ประเภทเอกสารนำส่ง: เงินฝากคลัง
- หมายเหตุ(ถ้ามี): (Maximum 50 characters)

Additional Information:

- ประเภทเอกสารที่นำส่ง: R2
- การอ้างอิง: R5900000007
- รหัสบัญชี: 1101020601
- Bank Book: (empty)
- รหัสบัญชีเงินฝากคลัง: 00983
- เจ้าของบัญชีเงินฝากคลัง: 8012200000
- รหัสศูนย์ต้นทุนเจ้าของรายได้: (empty)

At the bottom right, there are two buttons: 'Save As Draft' and 'Submit' (highlighted with a red box).

ภาพที่ 14

- ระบบจะแสดงรายละเอียด เพื่อให้ตรวจสอบรายการที่ต้องการนำเงินส่งคลัง ว่าถูกต้องครบถ้วน
- กรณีถูกต้องครบถ้วนแล้ว ให้กดปุ่ม **Confirm** ตามภาพที่ 15 เพื่อดำเนินการต่อไป

The screenshot shows the 'Confirmation' step of the 'Pay In' form. The form displays the same information as Step 1, but with a confirmation message at the bottom.

Confirmation:

Are you sure you want to submit Customer Reference# CB000000237521 ?

At the bottom right, there are two buttons: 'Cancel' and 'Confirm' (highlighted with a red box).

ภาพที่ 15

- กรณีไม่ถูกต้องให้กดปุ่ม **Cancel** เพื่อกลับไปแก้ไขข้อมูลให้ถูกต้อง ตามภาพที่ 16

KTBCorporate Online : GFMIS > Pay In

1 2 **Confirmation** 3

หมายเลขอ้างอิงลูกค้า#	CB000000237521	วันที่ทำรายการ	29-08-2016
ชำระจากบัญชี	490-0-10708-5	ชื่อแทนบัญชี	บัญชีหน่วยงาน 2
รหัสศูนย์ต้นทุน	8012200000	วันที่รายการมีผล	29-08-2016
รหัสเงินฝากคลังจังหวัด	G9001	จำนวนเงิน	7,300.87 บาท
ประเภทเอกสารนำส่ง	เงินฝากคลัง		
หมายเหตุ(ถ้ามี)			

Additional Information :

ประเภทเอกสารที่นำส่ง	R2	การอ้างอิง	R590000007
รหัสบัญชี	1101020601	Bank Book	
รหัสบัญชีเงินฝากคลัง	00983	เจ้าของบัญชีเงินฝากคลัง	8012200000
รหัสศูนย์ต้นทุนเจ้าของรายได้			

Are you sure you want to submit Customer Reference# CB000000237521 ? **Cancel** **Confirm**

ภาพที่ 16

- เมื่อกดปุ่ม **Confirm** เรียบร้อยแล้ว ระบบจะแจ้งว่าการทำรายการ Successfully ตามภาพที่ 17
- รายการดังกล่าวจะถูกส่งไปที่ Company Authorizer เพื่อทำการอนุมัติรายการ

KTBCorporate Online : GFMIS > Pay In

1 2 **Successfully** 3

หมายเลขอ้างอิงลูกค้า#	CB000000237521	วันที่ทำรายการ	29-08-2016
ชำระจากบัญชี	490-0-10708-5	ชื่อแทนบัญชี	บัญชีหน่วยงาน 2
รหัสศูนย์ต้นทุน	8012200000	วันที่รายการมีผล	29-08-2016
รหัสเงินฝากคลังจังหวัด	G9001	จำนวนเงิน	7,300.87 บาท
ประเภทเอกสารนำส่ง	เงินฝากคลัง		
หมายเหตุ(ถ้ามี)			

Additional Information :

ประเภทเอกสารที่นำส่ง	R2	การอ้างอิง	R590000007
รหัสบัญชี	1101020601	Bank Book	
รหัสบัญชีเงินฝากคลัง	00983	เจ้าของบัญชีเงินฝากคลัง	8012200000
รหัสศูนย์ต้นทุนเจ้าของรายได้			

Customer Reference# CB000000237521 have been submitted **successfully.** **More Transaction**

ภาพที่ 17

กรณีที่ต้องการทำรายการต่อ ให้กดปุ่ม [More Transaction](#) ตามภาพที่ 18

The screenshot shows the 'Pay In' transaction screen in the KTB Corporate Online system. The interface includes a header with the KTB logo, 'GROWING by KTB' tagline, and user information. The main area displays transaction details in a two-column layout. A progress bar at the top indicates the transaction is 'Successfully' completed. At the bottom, a message states 'Customer Reference# CB000000237521 have been submitted successfully.' and a 'More Transaction' button is highlighted with a red box.

Field	Value
หมายเลขอ้างอิงลูกค้า	CB000000237521
วันที่ทำการ	29-08-2016
ชำระจากบัญชี	490-0-10708-5
ชื่อแผนบัญชี	บัญชีหน่วยงาน 2
รหัสศูนย์ต้นทุน	8012200000
วันที่รายการมีผล	29-08-2016
รหัสเงินฝากคลังจังหวัด	G9001
จำนวนเงิน	7,300.87 บาท
ประเภทเอกสารนำส่ง	เงินฝากคลัง
หมายเหตุ(ถ้ามี)	

Additional Information :	
ประเภทเอกสารที่นำส่ง	R2
การอ้างอิง	R590000007
รหัสบัญชี	1101020601
Bank Book	
รหัสบัญชีเงินฝากคลัง	00983
เจ้าของบัญชีเงินฝากคลัง	8012200000
รหัสศูนย์ต้นทุนเจ้าของรายได้	

Customer Reference# CB000000237521 have been submitted successfully. [More Transaction](#)

ภาพที่ 18

ระบบจะกลับไปหน้าจอตามภาพที่ 19 เพื่อดำเนินการบันทึกนำเงินส่งคลังรายการต่อไป

The screenshot shows the 'Pay In' transaction screen in the KTB Corporate Online system, specifically the 'Fill in Information' step. The interface includes the same header as the previous screen. The main area displays a form with various input fields for transaction details. A progress bar at the top indicates the current step is 'Fill in Information'. At the bottom right, there are 'Save As Draft' and 'Submit' buttons.

Field	Value
หมายเลขอ้างอิงลูกค้า	CB000000237536
วันที่ทำการ	29-08-2016
ชำระจากบัญชี	Put Keywords or Selected
ชื่อแผนบัญชี	
รหัสศูนย์ต้นทุน	Put Keywords or Selected
วันที่รายการมีผล	29-08-2016
รหัสเงินฝากคลังจังหวัด	
จำนวนเงิน	
ประเภทเอกสารนำส่ง	Put Keywords or Selected
หมายเหตุ(ถ้ามี)	Maximum 50 characters.

[Save As Draft](#) [Submit](#)

ภาพที่ 19

2.3 การนำส่งรายได้แผ่นดินแทนหน่วยงานอื่น (R3)

การบันทึกการนำเงินส่งคลัง ประกอบด้วยการบันทึกรายการ 2 ส่วน คือ ข้อมูลทั่วไป (Fill in Information) และข้อมูลส่วนเพิ่มเติม (Additional Information) ดังนี้

The screenshot shows the 'Fill in Information' step of the KTB Corporate Online GFMIS Pay In form. The form is titled 'KTB Corporate Online : GFMIS > Pay In'. It contains several input fields and dropdown menus. The fields are organized into two columns. The left column includes: 'หมายเลขอ้างอิงลูกค้า' (Customer Reference Number) with value 'CB000000237497', 'ชำระจากบัญชี' (Payment Account) with value 'KTB*490-0-10708-5*บัญชีหน่วยงาน 2', 'รหัสศูนย์ต้นทุน' (Fund Source Code) with value '0300700252', 'รหัสเงินฝากคลังจังหวัด' (Province Savings Code) with value 'G9002', 'ประเภทเอกสารนำส่ง' (Document Type) with value 'รายได้แผ่นดิน', and 'หมายเหตุ(ถ้ามี)' (Remarks). The right column includes: 'วันที่ทำการการ' (Transaction Date) with value '29-08-2016', 'ชื่อแผนบัญชี' (Account Name) with value 'บัญชีหน่วยงาน 2', 'วันที่รายการมีผล' (Effective Date) with value '29-08-2016', and 'จำนวนเงิน' (Amount) with value '15700.50 บาท'. The form also has a 'logout' button and a 'Current Time' display.

ภาพที่ 20

ข้อมูลทั่วไป (Fill in Information)

- หมายเลขอ้างอิงลูกค้า
- วันที่ทำการการ
- ชำระจากบัญชี
- ชื่อแผนบัญชี
- รหัสศูนย์ต้นทุน
- วันที่รายการมีผล
- รหัสเงินฝากคลังจังหวัด
- จำนวนเงิน
- ประเภทเอกสารนำส่ง
- หมายเหตุ (ถ้ามี)

ระบบแสดงหมายเลขอ้างอิงการทำรายการของลูกค้าให้อัตโนมัติ
ระบบแสดงวันที่นำเงินส่งคลัง โดยแสดงเป็นวันที่ปัจจุบัน
ระบุเลขที่บัญชีที่ต้องการหักเงินเพื่อนำเงินส่งคลัง โดยกด
เลือกเลขที่บัญชีเพื่อนำเงินส่งคลัง
ระบบแสดงชื่อแผนบัญชีจากการเลือกชำระจากบัญชีให้อัตโนมัติ
ระบุข้อมูลรหัสศูนย์ต้นทุนจำนวน 10 หลัก โดยกด เลือก
ศูนย์ต้นทุนที่ต้องการนำเงินส่งคลัง
ระบบแสดงวันที่รายการมีผล โดยแสดงเป็นวันที่ปัจจุบัน
ระบบแสดงรหัสคลังจังหวัดที่หน่วยงานต้องการนำเงินส่งคลัง
ให้อัตโนมัติ
ระบุจำนวนเงินที่ต้องการนำเงินส่งคลัง
ระบุประเภทรายได้ที่ต้องการนำเงินส่งคลัง โดยกด เลือก
“รายได้แผ่นดิน” ระบบแสดง Additional Information อัตโนมัติ
สามารถระบุข้อมูลอื่น ๆ เพิ่มเติม (ถ้ามี) สูงสุดไม่เกิน 50 ตัวอักษร

KTB Corporate Online : GFMIS > Pay In

1 Fill in Information 2 3

หมายเลขอ้างอิงลูกค้า: CB000000237497 วันที่ทำรายการ: 29-08-2016

ชำระจากบัญชี: KTB*490-0-10708-5*บัญชีหน่วยงาน 2 ชื่อแทนบัญชี: บัญชีหน่วยงาน 2

รหัสศูนย์ต้นทุน: 0300700252 วันที่รายการมีผล: 29-08-2016

รหัสเงินฝากคลังจังหวัด: G9002 จำนวนเงิน: 15700.50 บาท

ประเภทเอกสารนำส่ง: รายได้แผ่นดิน

หมายเหตุ(ถ้ามี):
Maximum 50 characters.

Additional Information :

ประเภทเอกสารที่นำส่ง: R3 การอ้างอิง: R590000001

รหัสบัญชี: 1101020601 Bank Book:
รหัสรายได้: 211 รหัสศูนย์ต้นทุนเจ้าของรายได้: 0300600131

Save As Draft Submit

ภาพที่ 21

ส่วนเพิ่มเติม (Additional Information)

- ประเภทเอกสารที่นำส่ง
- การอ้างอิง

ระบุประเภทเอกสารนำส่ง โดยกด เลือก “ R3 ”

ระบุ การอ้างอิง 10 หลักเป็น RYYXXXXXXX

R คือ ค่าคงที่

Y คือ 2 หลักท้ายของปีงบประมาณ พ.ศ.

X คือ Running Number 7 หลักซึ่งเป็นเลขที่ภายในของหน่วยงาน

ระบุรหัสบัญชี โดยกด เลือก รหัสบัญชีจำนวน 10 หลัก

- ถ้าเลือก 1101020601 ไม่ต้องระบุข้อมูลในช่อง Bank Book

- ถ้าเลือก 1101020606 ต้องระบุข้อมูลในช่อง Bank Book

ระบุรหัส Bank Book จำนวน 6 หลัก

กรณีที่เลือกรหัสบัญชี 1101020606

ระบุรหัสรายได้ จำนวน 3 หลัก

ระบุรหัสศูนย์ต้นทุนเจ้าของรายได้ที่รับแทนหน่วยงานอื่น
จำนวน 10 หลัก

- รหัสบัญชี

- Bank Book

- รหัสรายได้

- รหัสศูนย์ต้นทุนเจ้าของรายได้

เมื่อระบุข้อมูลเรียบร้อยแล้ว กดปุ่ม **Submit** ดังภาพที่ 22

The screenshot shows the 'Pay In' form in the KTB Corporate Online system. The user is logged in as 'Hi, เจ้าพนักงาน 1 (Company Maker)'. The form is titled 'KTb Corporate Online : GFMS > Pay In'. It has three steps: 1. Fill in Information, 2. Confirmation, and 3. Submit. The first step is active. The form contains the following fields:

Field	Value
หมายเลขอ้างอิงลูกค้า	CB000000237497
วันที่ทำการ	29-08-2016
ชำระจากบัญชี	KTb*490-0-10708-5*บัญชีหน่วยงาน 2
ชื่อแทนบัญชี	บัญชีหน่วยงาน 2
รหัสศูนย์ต้นทุน	0300700252
วันที่รายการมีผล	29-08-2016
รหัสเงินฝากคลังจังหวัด	G9002
จำนวนเงิน	15700.50 บาท
ประเภทเอกสารนำส่ง	รายได้แผ่นดิน
หมายเหตุ(ถ้ามี)	
ประเภทเอกสารที่นำส่ง	R3
การอ้างอิง	R590000001
รหัสบัญชี	1101020601
Bank Book	
รหัสรายได้	211
รหัสศูนย์ต้นทุนเจ้าของรายได้	0300600131

Buttons: Save As Draft, Submit

ภาพที่ 22

ระบบจะแสดงรายละเอียด เพื่อให้ตรวจสอบรายการที่ต้องการนำเงินส่งคลัง ว่าถูกต้องครบถ้วน
- กรณีถูกต้องครบถ้วนแล้ว ให้กดปุ่ม **Confirm** ตามภาพที่ 23 เพื่อดำเนินการต่อไป

The screenshot shows the 'Confirmation' step of the 'Pay In' form. The user is logged in as 'Hi, เจ้าพนักงาน 1 (Company Maker)'. The form is titled 'KTb Corporate Online : GFMS > Pay In'. It has three steps: 1. Fill in Information, 2. Confirmation, and 3. Submit. The second step is active. The form contains the following fields:

Field	Value
หมายเลขอ้างอิงลูกค้า	CB000000237497
วันที่ทำการ	29-08-2016
ชำระจากบัญชี	490-0-10708-5
ชื่อแทนบัญชี	บัญชีหน่วยงาน 2
รหัสศูนย์ต้นทุน	0300700252
วันที่รายการมีผล	29-08-2016
รหัสเงินฝากคลังจังหวัด	G9002
จำนวนเงิน	15,700.50 บาท
ประเภทเอกสารนำส่ง	รายได้แผ่นดิน
หมายเหตุ(ถ้ามี)	
ประเภทเอกสารที่นำส่ง	R3
การอ้างอิง	R590000001
รหัสบัญชี	1101020601
Bank Book	
รหัสรายได้	211
รหัสศูนย์ต้นทุนเจ้าของรายได้	0300600131

Buttons: Cancel, Confirm

Are you sure you want to submit Customer Reference# CB000000237497 ?

ภาพที่ 23

- กรณีไม่ถูกต้องให้กดปุ่ม **Cancel** เพื่อกลับไปแก้ไขข้อมูลให้ถูกต้อง ตามภาพที่ 24

KTB Corporate Online : GFMS > Pay In

1 2 **Confirmation** 3

หมายเลขอ้างอิงลูกค้า#	CB000000237497	วันที่ทำการ	29-08-2016
ชำระจากบัญชี	490-0-10708-5	ชื่อแทนบัญชี	บัญชีหน่วยงาน 2
รหัสศูนย์ต้นทุน	0300700252	วันที่รายการมีผล	29-08-2016
รหัสเงินฝากคลังจังหวัด	G9002	จำนวนเงิน	15,700.50 บาท
ประเภทเอกสารนำส่ง	รายได้แผ่นดิน		
หมายเหตุ(ถ้ามี)			

Additional Information :

ประเภทเอกสารที่นำส่ง	R3	การอ้างอิง	R590000001
รหัสบัญชี	1101020601	Bank Book	
รหัสรายได้	211	รหัสศูนย์ต้นทุนเจ้าของรายได้	0300600131

Are you sure you want to submit Customer Reference# CB000000237497 ?

Cancel **Confirm**

ภาพที่ 24

- เมื่อกดปุ่ม **Confirm** เรียบร้อยแล้ว ระบบจะแจ้งว่าการทำการรายการ Successfully ตามภาพที่ 25 รายการดังกล่าวจะถูกส่งไปที่ Company Authorizer เพื่อทำการอนุมัติรายการ

KTB Corporate Online : GFMS > Pay In

1 2 3 **Successfully**

หมายเลขอ้างอิงลูกค้า#	CB000000237497	วันที่ทำการ	29-08-2016
ชำระจากบัญชี	490-0-10708-5	ชื่อแทนบัญชี	บัญชีหน่วยงาน 2
รหัสศูนย์ต้นทุน	0300700252	วันที่รายการมีผล	29-08-2016
รหัสเงินฝากคลังจังหวัด	G9002	จำนวนเงิน	15,700.50 บาท
ประเภทเอกสารนำส่ง	รายได้แผ่นดิน		
หมายเหตุ(ถ้ามี)			

Additional Information :

ประเภทเอกสารที่นำส่ง	R3	การอ้างอิง	R590000001
รหัสบัญชี	1101020601	Bank Book	
รหัสรายได้	211	รหัสศูนย์ต้นทุนเจ้าของรายได้	0300600131

Customer Reference# CB000000237497 have been submitted successfully.

More Transaction

ภาพที่ 25

กรณีที่ต้องการทำรายการต่อ ให้กดปุ่ม [More Transaction](#) ตามภาพที่ 26

The screenshot shows the 'Pay In' confirmation screen in the KTB Corporate Online GFMIS system. The interface is in Thai. At the top, there's a header with the KTB logo, 'GROWING by KTB', and user information: 'Hi, เจ้าหน้าที่กรม1 (Company Maker)'. Below the header, there's a navigation bar with 'Home' and 'Inbox'. The main content area shows a progress bar with three steps: 1. Fill in Information, 2. Review, and 3. Successfully. The 'Successfully' step is highlighted. Below the progress bar, there are two columns of transaction details. The left column contains: 'หมายเลขอ้างอิงลูกค้า# CB000000237497', 'ชำระจากบัญชี 490-0-10708-5', 'รหัสศูนย์ต้นทุน 0300700252', 'รหัสเงินฝากคลังจังหวัด G9002', 'ประเภทเอกสารอ้างอิง รายได้แผ่นดิน', and 'หมายเหตุ(ถ้ามี)'. The right column contains: 'วันที่ทำรายการ 29-08-2016', 'ชื่อแทนบัญชี บัญชีหน่วยงาน 2', 'วันที่รายการมีผล 29-08-2016', and 'จำนวนเงิน 15,700.50 บาท'. Below these details, there's an 'Additional Information' section with: 'ประเภทเอกสารที่นำส่ง R3', 'รหัสบัญชี 1101020601', 'รหัสรายได้ 211', 'การอ้างอิง R5900000001', 'Bank Book', and 'รหัสศูนย์ต้นทุนเจ้าของรายได้ 0300600131'. At the bottom right, there's a message: 'Customer Reference# CB000000237497 have been submitted successfully.' and a red-bordered button labeled 'More Transaction'.

หมายเลขอ้างอิงลูกค้า#	CB000000237497	วันที่ทำรายการ	29-08-2016
ชำระจากบัญชี	490-0-10708-5	ชื่อแทนบัญชี	บัญชีหน่วยงาน 2
รหัสศูนย์ต้นทุน	0300700252	วันที่รายการมีผล	29-08-2016
รหัสเงินฝากคลังจังหวัด	G9002	จำนวนเงิน	15,700.50 บาท
ประเภทเอกสารอ้างอิง	รายได้แผ่นดิน		
หมายเหตุ(ถ้ามี)			

Additional Information :

ประเภทเอกสารที่นำส่ง	R3	การอ้างอิง	R5900000001
รหัสบัญชี	1101020601	Bank Book	
รหัสรายได้	211	รหัสศูนย์ต้นทุนเจ้าของรายได้	0300600131

Customer Reference# CB000000237497 have been submitted successfully.

[More Transaction](#)

ภาพที่ 26

ระบบจะกลับไปหน้าจอ ตามภาพที่ 27 เพื่อดำเนินการบันทึกนำเงินส่งคลังรายการต่อไป

The screenshot shows the 'Pay In' screen in the KTB Corporate Online GFMIS system, specifically the 'Fill in Information' step. The interface is in Thai. At the top, there's a header with the KTB logo, 'GROWING by KTB', and user information: 'Hi, เจ้าหน้าที่กรม1 (Company Maker)'. Below the header, there's a navigation bar with 'Home' and 'Inbox'. The main content area shows a progress bar with three steps: 1. Fill in Information, 2. Review, and 3. Successfully. The 'Fill in Information' step is highlighted. Below the progress bar, there are two columns of input fields. The left column contains: 'หมายเลขอ้างอิงลูกค้า# CB000000237536', 'ชำระจากบัญชี Put Keywords or Selected', 'รหัสศูนย์ต้นทุน Put Keywords or Selected', 'รหัสเงินฝากคลังจังหวัด', 'ประเภทเอกสารอ้างอิง Put Keywords or Selected', and 'หมายเหตุ(ถ้ามี) Maximum 50 characters.'. The right column contains: 'วันที่ทำรายการ 29-08-2016', 'ชื่อแทนบัญชี', 'วันที่รายการมีผล 29-08-2016', and 'จำนวนเงิน' with a text input field and 'บาท'. At the bottom right, there are two buttons: 'Save As Draft' and 'Submit'.

หมายเลขอ้างอิงลูกค้า#	CB000000237536	วันที่ทำรายการ	29-08-2016
ชำระจากบัญชี	Put Keywords or Selected	ชื่อแทนบัญชี	
รหัสศูนย์ต้นทุน	Put Keywords or Selected	วันที่รายการมีผล	29-08-2016
รหัสเงินฝากคลังจังหวัด		จำนวนเงิน	บาท
ประเภทเอกสารอ้างอิง	Put Keywords or Selected		
หมายเหตุ(ถ้ามี)	Maximum 50 characters.		

[Save As Draft](#) [Submit](#)

ภาพที่ 27

2.4 การนำส่งเงินฝากคลังแทนหน่วยงานอื่น (R4)

การบันทึกการนำเงินส่งคลัง ประกอบด้วย การบันทึกการ 2 ส่วน คือ ข้อมูลทั่วไป (Fill in Information) และข้อมูลส่วนเพิ่มเติม (Additional Information) ดังนี้

KT B Corporate Online : GFMIS > Pay In

1 Fill in Information 2 3

หมายเลขอ้างอิงลูกค้า# CB000000237583

ชำระจากบัญชี KTB*490-0-10708-5*บัญชีหน่วยงาน 2

รหัสศูนย์ต้นทุน 1700600113

รหัสเงินฝากคลังจังหวัด G9089

ประเภทเอกสารนำส่ง เงินฝากคลัง

หมายเหตุ(ถ้ามี)

Maximum 50 characters.

วันที่ทำการ 29-08-2016

ชื่อแทนบัญชี บัญชีหน่วยงาน 2

วันที่รายการมีผล 29-08-2016

จำนวนเงิน 2800 บาท

Hi, เจ้าหน้าที่กรม1 (Company Maker) เลื่อนจันเนอร Logout

Current Time: 29 Aug 2016 17:16:16 Time out :12 minutes 45 seconds

ภาพที่ 28

ข้อมูลทั่วไป (Fill in Information)

- หมายเลขอ้างอิง
- วันที่ทำการ
- ชำระจากบัญชี
- ชื่อแทนบัญชี
- รหัสศูนย์ต้นทุน
- วันที่รายการมีผล
- รหัสเงินฝากคลังจังหวัด
- จำนวนเงิน
- ประเภทเอกสารนำส่ง
- หมายเหตุ (ถ้ามี)

ระบบแสดงหมายเลขอ้างอิงการทำรายการของลูกค้าให้อัตโนมัติ

ระบบแสดงวันที่นำเงินส่งคลัง โดยแสดงเป็นวันที่ปัจจุบัน

ระบุเลขที่บัญชีที่ต้องการหักเงินเพื่อนำเงินส่งคลัง โดยกด

เลือกเลขที่บัญชีเพื่อนำเงินส่งคลัง

ระบบแสดงชื่อแทนบัญชีจากการเลือกชำระจากบัญชีให้อัตโนมัติ

ระบุข้อมูลรหัสศูนย์ต้นทุนจำนวน 10 หลัก โดยกด เลือก

ศูนย์ต้นทุนที่ต้องการนำเงินส่งคลัง

ระบบแสดงวันที่รายการมีผล โดยแสดงเป็นวันที่ปัจจุบัน

ระบบแสดงรหัสคลังจังหวัดที่หน่วยงานต้องการนำเงินส่งคลัง

ให้อัตโนมัติ

ระบุจำนวนเงินที่ต้องการนำเงินส่งคลัง

ระบุประเภทรายได้ที่ต้องการนำเงินส่งคลัง โดยกด เลือก

“เงินฝากคลัง” ระบบแสดง Additional Information อัตโนมัติ

สามารถระบุข้อมูลอื่น ๆ เพิ่มเติม (ถ้ามี) สูงสุดไม่เกิน 50 ตัวอักษร

สภามทกรรททย KRUNGTHAI BANK | GROWING by KTB

Hi, เจ้านนำสภามท (Company Maker) | เล น่ง ร่นนอจ | logout

Current Time: 29 Aug 2016 17:16:16
Time out: 12 minutes 45 seconds

Home | Inbox

1 Fill in Information | 2 | 3

หมายเลขอ้งอจค่า# CB000000237585 | วันที่ทำรายการ 29-08-2016

ชำระจากบัญชี KTB*490-0-10708-5*บัญชีหน่วยงาน 2 | ชื่อแทนบัญชี บัญชีหน่วยงาน 2

รหัสศูนย์ค่นท 1700600113 | วันที่รายการคด 29-08-2016

รหัสเงินฝากคส่งจ้งหวล G9089 | จำนวนเงิน 2800 บาท

ประเภทเอกสารนำส่ง เงินฝากคส่ง |

หมายเหตุ(ถ้ามี) |

Maximum 50 characters.

Additional Information :

ประเภทเอกสารที่นำส่ง R4 | การอ้งอจ R590000005

รหัสบัญชี 1101020601 | Bank Book

รหัสบัญชีเงินฝากคส่ง 10666 | เจ้าชองบัญชีเงินฝากคส่ง 7015400000

รหัสศูนย์ค่นทจ้งชอจรายได้ 7015400000 X

Save As Draft | Submit

ภาพที่ 29

ส่วนเพิ่มเติม (Additional Information)

- ประเภทเอกสารที่นำส่ง
- การอ้งอจ
- รหัสบัญชี
- Bank Book
- รหัสบัญชีเงินฝากคส่ง
- รหัสเจ้าชองบัญชีเงินฝากคส่ง
- รหัสศูนย์ค่นทจ้งชอจรายได้

ระบุประเภทเอกสารนำส่ง โดยกด เลือก “ R4 ”

ระบุ การอ้งอจ 10 หลัก เป็น RYXXXXXXX

R คือ ค่าคงที่

Y คือ 2 หลักท้ายของปีงบประมาณ พ.ศ.

X คือ Running Number 7 หลักซึ่งเป็นเลขที่ภายในของหน่วยงาน

ระบุรหัสบัญชี โดยกด เลือก รหัสบัญชีจำนวน 10 หลัก

- ถ้าเลือก 1101020601 ไม่ต้องระบุข้อมูลในช่อง Bank Book

- ถ้าเลือก 1101020606 ต้องระบุข้อมูลในช่อง Bank Book

ระบุรหัส Bank Book จำนวน 6 หลัก

เฉพาะกรณีทีเลือกรหัสบัญชี 1101020606

ระบุรหัสบัญชีเงินฝากคส่ง จำนวน 5 หลัก

ระบุรหัสเจ้าชองบัญชีเงินฝากคส่ง จำนวน 10 หลัก

ระบุรหัสศูนย์ค่นทจ้งชอจรายได้จำนวน 10 หลัก

เมื่อระบุข้อมูลเรียบร้อยแล้ว กดปุ่ม **Submit** ดังภาพที่ 30

ธนาคารกรุงไทย | **GROWING** by KTB

Hi, เจ้าหน้าที่กรม 1 (Company Maker) | เลื่อนหน้าจอ | **Logout**

Current Time: 29 Aug 2016 17:16:16
Time out: 12 minutes 45 seconds

1 Fill in Information | 2 | 3

หมายเลขอ้างอิงลูกค้า: CB000000237585 | วันที่ทำการ: 29-08-2016

ชำระจากบัญชี: KTB*490-0-10708-5*บัญชีหน่วยงาน 2 | ชื่อแทนบัญชี: บัญชีหน่วยงาน 2

รหัสศูนย์ต้นทุน: 1700600113 | วันที่รายการมีผล: 29-08-2016

รหัสเงินฝากคลังจังหวัด: G9089 | จำนวนเงิน: 2800 บาท

ประเภทเอกสารอ้างอิง: เงินฝากคลัง

หมายเหตุ(ถ้ามี):
Maximum 50 characters.

Additional Information :

ประเภทเอกสารอ้างอิง: R4 | การอ้างอิง: R590000005

รหัสบัญชี: 1101020601 | Bank Book:

รหัสบัญชีเงินฝากคลัง: 10666 | เจ้าของบัญชีเงินฝากคลัง: 7015400000

รหัสศูนย์ต้นทุนเจ้าของรายได้: 7015400000 X

Save As Draft | **Submit**

ภาพที่ 30

- ระบบจะแสดงรายละเอียด เพื่อให้ตรวจสอบรายการที่ต้องการนำเงินส่งคลัง ว่าถูกต้องครบถ้วน
- กรณีถูกต้องครบถ้วนแล้ว ให้กดปุ่ม **Confirm** ตามภาพที่ 31 เพื่อดำเนินการต่อไป

ธนาคารกรุงไทย | **GROWING** by KTB

Hi, เจ้าหน้าที่กรม 1 (Company Maker) | เลื่อนหน้าจอ | **Logout**

Current Time: 29 Aug 2016 17:16:16
Time out: 12 minutes 45 seconds

KTB Corporate Online : **GFMS > Pay In**

2 Confirmation | 1 | 3

หมายเลขอ้างอิงลูกค้า: CB000000237585 | วันที่ทำการ: 29-08-2016

ชำระจากบัญชี: 490-0-10708-5 | ชื่อแทนบัญชี: บัญชีหน่วยงาน 2

รหัสศูนย์ต้นทุน: 1700600113 | วันที่รายการมีผล: 29-08-2016

รหัสเงินฝากคลังจังหวัด: G9089 | จำนวนเงิน: 2,800.00 บาท

ประเภทเอกสารอ้างอิง: เงินฝากคลัง

หมายเหตุ(ถ้ามี):

Additional Information :

ประเภทเอกสารอ้างอิง: R4 | การอ้างอิง: R590000005

รหัสบัญชี: 1101020601 | Bank Book:

รหัสบัญชีเงินฝากคลัง: 10666 | เจ้าของบัญชีเงินฝากคลัง: 7015400000

รหัสศูนย์ต้นทุนเจ้าของรายได้: 7015400000

Are you sure you want to submit Customer Reference# CB000000237585 ? | **Cancel** | **Confirm**

ภาพที่ 31

- กรณีไม่ถูกต้องให้กดปุ่ม **Cancel** เพื่อกลับไปแก้ไขข้อมูลให้ถูกต้อง ตามภาพที่ 32

KTBCorporate Online : GFMS > Pay In

1 2 **Confirmation** 3

หมายเลขอ้างอิงลูกค้า#	CB000000237585	วันที่ทำรายการ	29-08-2016
ชำระจากบัญชี	490-0-10708-5	ชื่อแผนบัญชี	บัญชีหน่วยงาน 2
รหัสศูนย์ต้นทุน	1700600113	วันที่รายการมีผล	29-08-2016
รหัสเงินฝากคลังจังหวัด	G9089	จำนวนเงิน	2,800.00 บาท
ประเภทเอกสารนำส่ง	เงินฝากคลัง		
หมายเหตุ(ถ้ามี)			

Additional Information :

ประเภทเอกสารที่นำส่ง	R4	การอ้างอิง	R590000005
รหัสบัญชี	1101020601	Bank Book	
รหัสบัญชีเงินฝากคลัง	10666	เจ้าของบัญชีเงินฝากคลัง	7015400000
รหัสศูนย์ต้นทุนเจ้าของรายได้	7015400000		

Are you sure you want to submit Customer Reference# CB000000237585 ? **Cancel** **Confirm**

ภาพที่ 32

- เมื่อกดปุ่ม **Confirm** เรียบร้อยแล้ว ระบบจะแจ้งว่าการทำรายการ Successfully ตามภาพที่ 33 รายการดังกล่าวจะถูกส่งไปที่ Company Authorizer เพื่อทำการอนุมัติรายการ

KTBCorporate Online : GFMS > Pay In

1 2 3 **Successfully**

หมายเลขอ้างอิงลูกค้า#	CB000000237585	วันที่ทำรายการ	29-08-2016
ชำระจากบัญชี	490-0-10708-5	ชื่อแผนบัญชี	บัญชีหน่วยงาน 2
รหัสศูนย์ต้นทุน	1700600113	วันที่รายการมีผล	29-08-2016
รหัสเงินฝากคลังจังหวัด	G9089	จำนวนเงิน	2,800.00 บาท
ประเภทเอกสารนำส่ง	เงินฝากคลัง		
หมายเหตุ(ถ้ามี)			

Additional Information :

ประเภทเอกสารที่นำส่ง	R4	การอ้างอิง	R590000005
รหัสบัญชี	1101020601	Bank Book	
รหัสบัญชีเงินฝากคลัง	10666	เจ้าของบัญชีเงินฝากคลัง	7015400000
รหัสศูนย์ต้นทุนเจ้าของรายได้	7015400000		

Customer Reference# CB000000237585 have been submitted **successfully.** **More Transaction**

ภาพที่ 33

กรณีที่ต้องการทำรายการต่อ ให้กดปุ่ม [More Transaction](#) ตามภาพที่ 34

KTB Corporate Online : **GFMIS > Pay In**

Hi, เจ้าหน้าที่กรม1 (Company Maker) [Logout](#)
 เวลา : 29 Aug 2016 17:16:16
 Time out : 12 minutes 45 seconds

1 2 3 **Successfully**

หมายเลขอ้างอิงลูกค้า#	CB000000237585	วันที่ทำรายการ	29-08-2016
ชำระจากบัญชี	490-0-10708-5	ชื่อแทนบัญชี	บัญชีหน่วยงาน 2
รหัสศูนย์ต้นทุน	1700600113	วันที่รายการมีผล	29-08-2016
รหัสเงินฝากคลังจังหวัด	G9089	จำนวนเงิน	2,800.00 บาท
ประเภทเอกสารอ้างอิง	เงินฝากคลัง		
หมายเหตุ(ถ้ามี)			

Additional Information :

ประเภทเอกสารที่นำส่ง	R4	การอ้างอิง	R590000005
รหัสบัญชี	1101020601	Bank Book	
รหัสบัญชีเงินฝากคลัง	10666	เจ้าของบัญชีเงินฝากคลัง	7015400000
รหัสศูนย์ต้นทุนเจ้าของรายได้อื่น	7015400000		

Customer Reference# CB000000237585 have been submitted successfully. [More Transaction](#)

ภาพที่ 34

ระบบจะกลับไปหน้าจอ ตามภาพที่ 35 เพื่อดำเนินการบันทึกนำเงินส่งคลังรายการต่อไป

KTB Corporate Online : **GFMIS > Pay In**

Hi, เจ้าหน้าที่กรม1 (Company Maker) [Logout](#)
 เวลา : 29 Aug 2016 15:03:03
 Time out : 14 minutes 56 seconds

1 **Fill in Information** 2 3

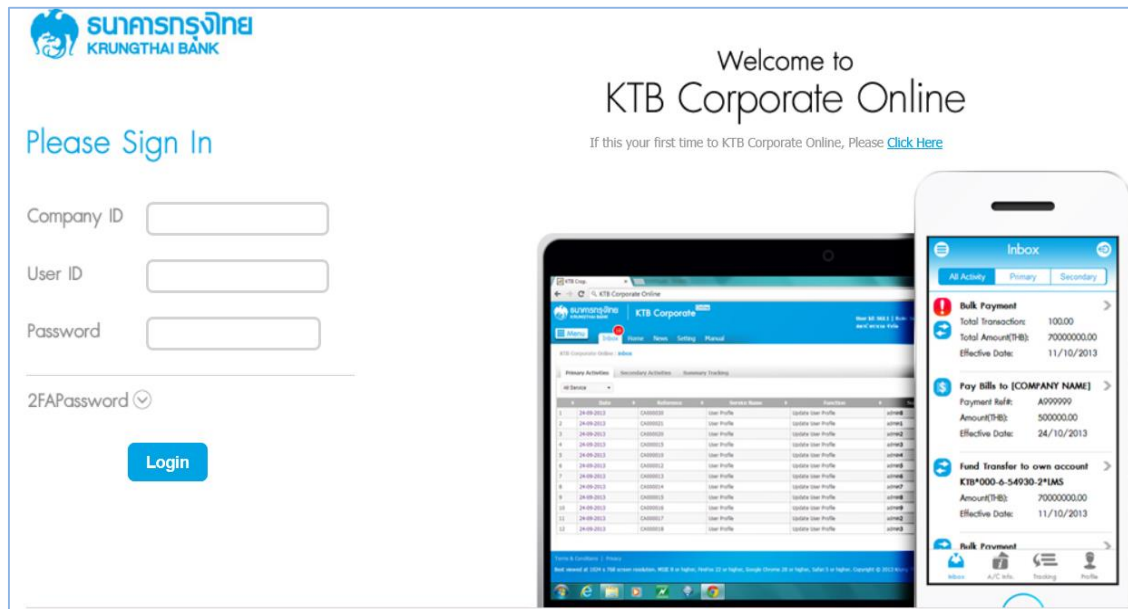
หมายเลขอ้างอิงลูกค้า#	CB000000237536	วันที่ทำรายการ	29-08-2016
ชำระจากบัญชี	Put Keywords or Selected	ชื่อแทนบัญชี	
รหัสศูนย์ต้นทุน	Put Keywords or Selected	วันที่รายการมีผล	29-08-2016
รหัสเงินฝากคลังจังหวัด		จำนวนเงิน	บาท
ประเภทเอกสารอ้างอิง	Put Keywords or Selected		
หมายเหตุ(ถ้ามี)	Maximum 50 characters.		

[Save As Draft](#) [Submit](#)

ภาพที่ 35


ขั้นตอนการทำรายการนำเงินส่งคลังของส่วนราชการ สำหรับ Company Authorizer

- เข้าสู่ระบบ KTB Corporate Online โดย <https://www.bizgrowing.ktb.co.th>
- ระบุรหัส Company ID รหัส User ID รหัส Password ตามที่ได้รับจากธนาคาร
- กดปุ่ม **Login** เพื่อเข้าระบบ ตามภาพที่ 36



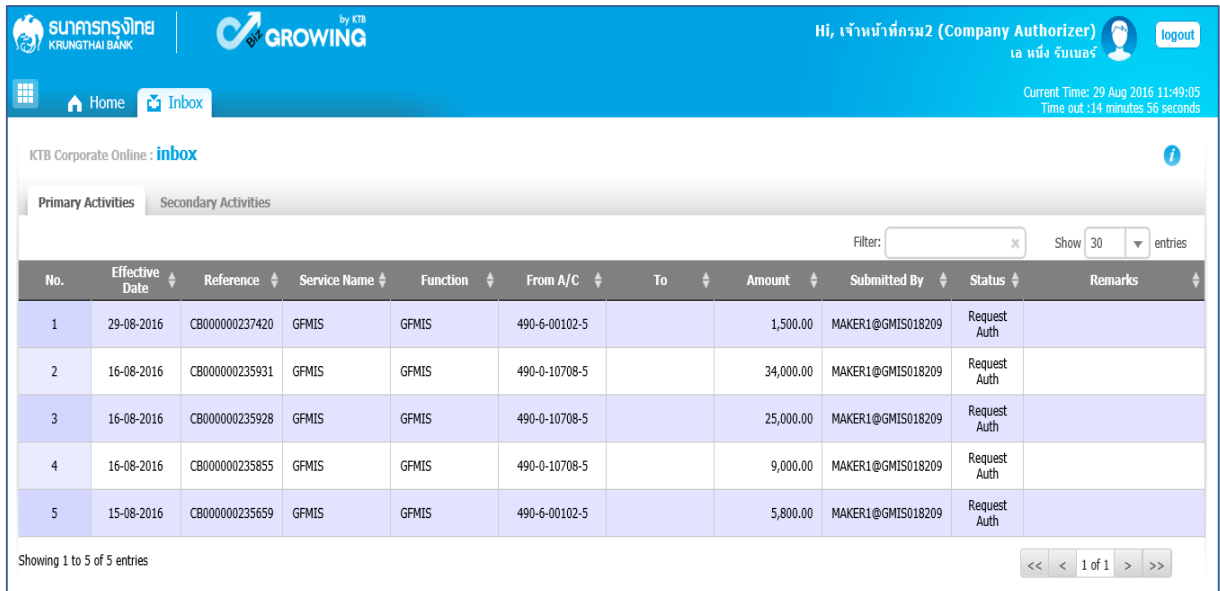
ภาพที่ 36

- เลือกที่เมนู **Inbox** เพื่อตรวจสอบรายการนำส่งเงิน ที่ได้รับข้อมูลจาก Company Maker ตามภาพที่ 37



ภาพที่ 37

- ระบบจะแสดงหน้าจอรายการที่ Company Maker ส่งมา เพื่อรอการตรวจสอบและอนุมัติของ Company Authorizer ตามภาพที่ 38



KTB Corporate Online : **inbox**

Primary Activities Secondary Activities

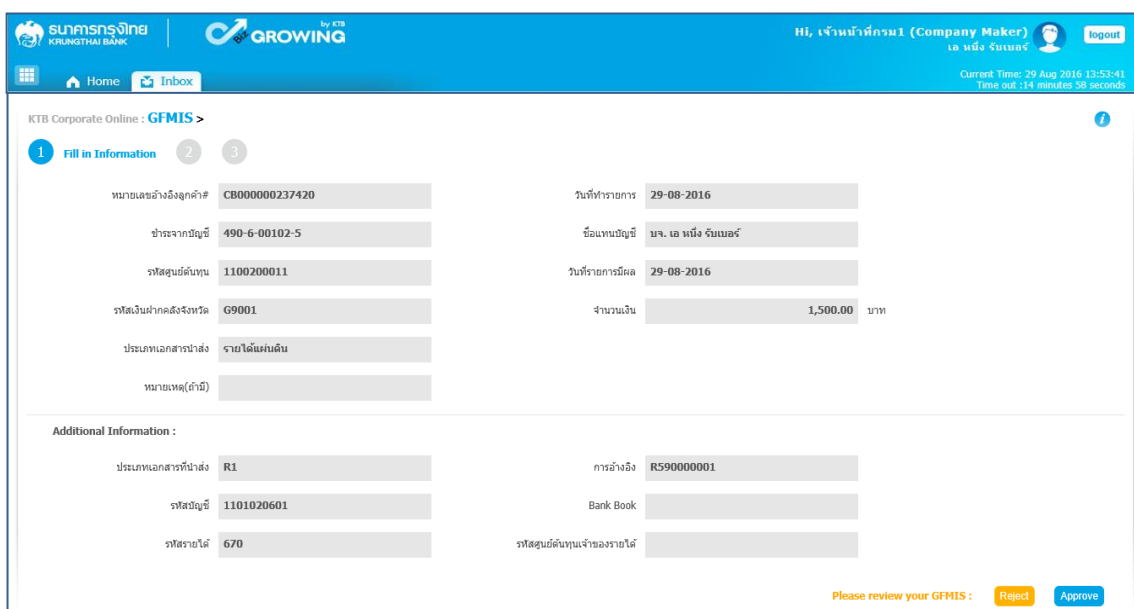
Filter: Show 30 entries

No.	Effective Date	Reference	Service Name	Function	From A/C	To	Amount	Submitted By	Status	Remarks
1	29-08-2016	CB000000237420	GFMS	GFMS	490-6-00102-5		1,500.00	MAKER1@GMIS018209	Request Auth	
2	16-08-2016	CB000000235931	GFMS	GFMS	490-0-10708-5		34,000.00	MAKER1@GMIS018209	Request Auth	
3	16-08-2016	CB000000235928	GFMS	GFMS	490-0-10708-5		25,000.00	MAKER1@GMIS018209	Request Auth	
4	16-08-2016	CB000000235855	GFMS	GFMS	490-0-10708-5		9,000.00	MAKER1@GMIS018209	Request Auth	
5	15-08-2016	CB000000235659	GFMS	GFMS	490-6-00102-5		5,800.00	MAKER1@GMIS018209	Request Auth	

Showing 1 to 5 of 5 entries

ภาพที่ 38

- Company Authorizer เลือกรายการที่ต้องการอนุมัติ โดยคลิกเลือกรายการดังกล่าว ตัวอย่างคลิกเลือกรายการบรรทัดที่ 1 จะปรากฏรายละเอียดตามภาพที่ 39 เพื่อให้ตรวจสอบความถูกต้องของรายการนำเงินส่งคลัง แบ่งเป็น 2 กรณี คือ 1. กรณีรายการถูกต้อง ดำเนินการตามภาพที่ 40
- 2. กรณีรายการไม่ถูกต้อง ดำเนินการตามภาพที่ 44



KTB Corporate Online : **GFMS**

1 Fill in Information 2 3

หมายเลขอ้างอิงลูกค้า: CB000000237420 วันที่ทำการ 29-08-2016

ชำระจากบัญชี 490-6-00102-5 ชื่อแผนบัญชี นจ. เถ หนึ่ง รับเบอร์

รหัสศูนย์ต้นทุน 1100200011 วันที่รายการมีผล 29-08-2016

รหัสเงินฝากคลังจังหวัด G9001 จำนวนเงิน 1,500.00 บาท

ประเภทเอกสารอ้างอิง รายได้แผ่นดิน

หมายเหตุ(ถ้ามี)

Additional Information :

ประเภทเอกสารที่นำส่ง R1 การอ้างอิง R590000001

รหัสบัญชี 1101020601 Bank Book

รหัสรายได้ 670 รหัสศูนย์ต้นทุนเจ้าของรายได้

Please review your GFMS : Reject Approve

ภาพที่ 39

กรณีรายการถูกต้องกดปุ่ม **Approve** เพื่อยืนยันรายการ ตามภาพที่ 40

KTB Corporate Online : GFMS >

1 Fill in Information 2 3

หมายเลขอ้างอิงลูกค้า#	CB000000237420	วันที่ทำการ	29-08-2016
ชำระจากบัญชี	490-6-00102-5	ชื่อแทนบัญชี	นาง. เฉ นิ่ง รับเบอร์
รหัสศูนย์ต้นทาง	1100200011	วันที่รายการมีผล	29-08-2016
รหัสเงินฝากดั่งจริงรหัส	G9001	จำนวนเงิน	1,500.00 บาท
ประเภทเอกสารอ้างอิง	รายได้แบบเดิน		
หมายเหตุ(ถ้ามี)			

Additional Information :

ประเภทเอกสารที่นำส่ง	R1	การอ้างอิง	R590000001
รหัสบัญชี	1101020601	Bank Book	
รหัสรายได้	670	รหัสศูนย์ต้นทางเจ้าของรายได้	

Please review your GFMS : **Reject** **Approve**

ภาพที่ 40

จากนั้นกดปุ่ม **Confirm** ตามภาพที่ 41

KTB Corporate Online : GFMS >

1 2 Confirmation 3

หมายเลขอ้างอิงลูกค้า#	CB000000237420	วันที่ทำการ	29-08-2016
ชำระจากบัญชี	490-6-00102-5	ชื่อแทนบัญชี	นาง. เฉ นิ่ง รับเบอร์
รหัสศูนย์ต้นทาง	1100200011	วันที่รายการมีผล	29-08-2016
รหัสเงินฝากดั่งจริงรหัส	G9001	จำนวนเงิน	1,500.00 บาท
ประเภทเอกสารอ้างอิง	รายได้แบบเดิน		
หมายเหตุ(ถ้ามี)			

Additional Information :

ประเภทเอกสารที่นำส่ง	R1	การอ้างอิง	R590000001
รหัสบัญชี	1101020601	Bank Book	
รหัสรายได้	670	รหัสศูนย์ต้นทางเจ้าของรายได้	

Are you sure you want to approve Customer Reference# CB000000237420 ? **Cancel** **Confirm**

ภาพที่ 41

เมื่อกดปุ่ม **Confirm** เรียบร้อยแล้ว ระบบจะแจ้งว่าการทำรายการ Successfully ตามภาพที่ 42

The screenshot displays the KTB Corporate Online GFMIS interface. At the top, there are logos for KRUNGTHAI BANK and GROWING by KTB. The user is logged in as 'Hi, เจ้าหน้าที่กรม1 (Company Maker)'. The current time is 29 Aug 2016 13:53:41. The main content area shows a 'Successfully' status with a progress bar. Below this, there are two columns of transaction details. The left column includes fields for 'หมายเลขอ้างอิงลูกค้า' (CB000000237420), 'ชำระจากบัญชี' (490-6-00102-5), 'รหัสศูนย์ต้นทุน' (1100200011), 'รหัสเงินฝากคลังจังหวัด' (G9001), 'ประเภทเอกสารอ้างอิง' (รายได้แบบเดิน), 'Customer Ref.2' (29082016), and 'หมายเลข(ถ้ามี)'. The right column includes 'วันที่ทำรายการ' (29-08-2016), 'ชื่อแบบบัญชี' (บจ. เติ มิ่ง จันเนตร), 'วันที่รายการมีผล' (29-08-2016), 'จำนวนเงิน' (1,500.00 บาท), and 'Customer Ref.3' (4909149000035262). Below these fields is an 'Additional Information' section with fields for 'ประเภทเอกสารที่นำส่ง' (R1), 'การอ้างอิง' (R5900000001), 'รหัสบัญชี' (1101020601), 'Bank Book', 'รหัสรายได้' (670), and 'รหัสศูนย์ต้นทุนเจ้าของรายได้'. At the bottom, a message states 'Customer Reference# CB000000237420 have been approved successfully.' with a 'Finish' button.

หมายเลขอ้างอิงลูกค้า#	CB000000237420	วันที่ทำรายการ	29-08-2016
ชำระจากบัญชี	490-6-00102-5	ชื่อแบบบัญชี	บจ. เติ มิ่ง จันเนตร
รหัสศูนย์ต้นทุน	1100200011	วันที่รายการมีผล	29-08-2016
รหัสเงินฝากคลังจังหวัด	G9001	จำนวนเงิน	1,500.00 บาท
ประเภทเอกสารอ้างอิง	รายได้แบบเดิน	Customer Ref.3	4909149000035262
Customer Ref.2	29082016		
หมายเลข(ถ้ามี)			

Additional Information :

ประเภทเอกสารที่นำส่ง	R1	การอ้างอิง	R5900000001
รหัสบัญชี	1101020601	Bank Book	
รหัสรายได้	670	รหัสศูนย์ต้นทุนเจ้าของรายได้	

Customer Reference# CB000000237420 have been approved successfully. **Finish**

ภาพที่ 42

จากนั้นกดปุ่ม **Finish** ตามภาพที่ 43 ระบบกลับไปหน้าจอ **Inbox** ให้อัตโนมัติ โดยสามารถดำเนินการอนุมัติรายการต่อไปได้

This screenshot is identical to the one above, showing the same transaction confirmation screen. The 'Finish' button at the bottom right is highlighted with a red box, indicating the next step in the process.

ภาพที่ 43

กรณีรายการไม่ถูกต้องกดปุ่ม **Reject** เพื่อปฏิเสธรายการ ตามภาพที่ 44 พร้อมระบุเหตุผลการ
ไม่อนุมัติในช่อง **Rejected Reason** ตามภาพที่ 45

KT B Corporate Online : **GFMIS** >

1 Fill in Information 2 3

หมายเลขอ้างอิงลูกค้า# CB000000235469 วันที่ทำการ 15-08-2016

สาขาจากบัญชี 490-6-00102-5 ชื่อแผนบัญชี บจ. เอ เอ็ม รับเบอร์

รหัสศูนย์ต้นทุน 1100500086 วันที่รายการมีผล 15-08-2016

รหัสเงินฝากคลังจังหวัด G9089 จำนวนเงิน 5,700.00 บาท

ประเภทเอกสารอ้างอิง รายได้แผ่นดิน

หมายเหตุ(ถ้ามี)

Additional Information :

ประเภทเอกสารที่นำส่ง R1 การอ้างอิง R590000003

รหัสบัญชี 1101020601 Bank Book

รหัสรายได้ 512 รหัสศูนย์ต้นทุนเจ้าของรายได้

Please review your GFMIS : **Reject** Approve

ภาพที่ 44

KT B Corporate Online : **GFMIS** >

1 2 Confirmation 3

หมายเลขอ้างอิงลูกค้า# CB000000235469 วันที่ทำการ 15-08-2016

สาขาจากบัญชี 490-6-00102-5 ชื่อแผนบัญชี บจ. เอ เอ็ม รับเบอร์

รหัสศูนย์ต้นทุน 1100500086 วันที่รายการมีผล 15-08-2016

รหัสเงินฝากคลังจังหวัด G9089 จำนวนเงิน 5,700.00 บาท

ประเภทเอกสารอ้างอิง รายได้แผ่นดิน

หมายเหตุ(ถ้ามี)

Additional Information :

ประเภทเอกสารที่นำส่ง R1 การอ้างอิง R590000003

รหัสบัญชี 1101020601 Bank Book

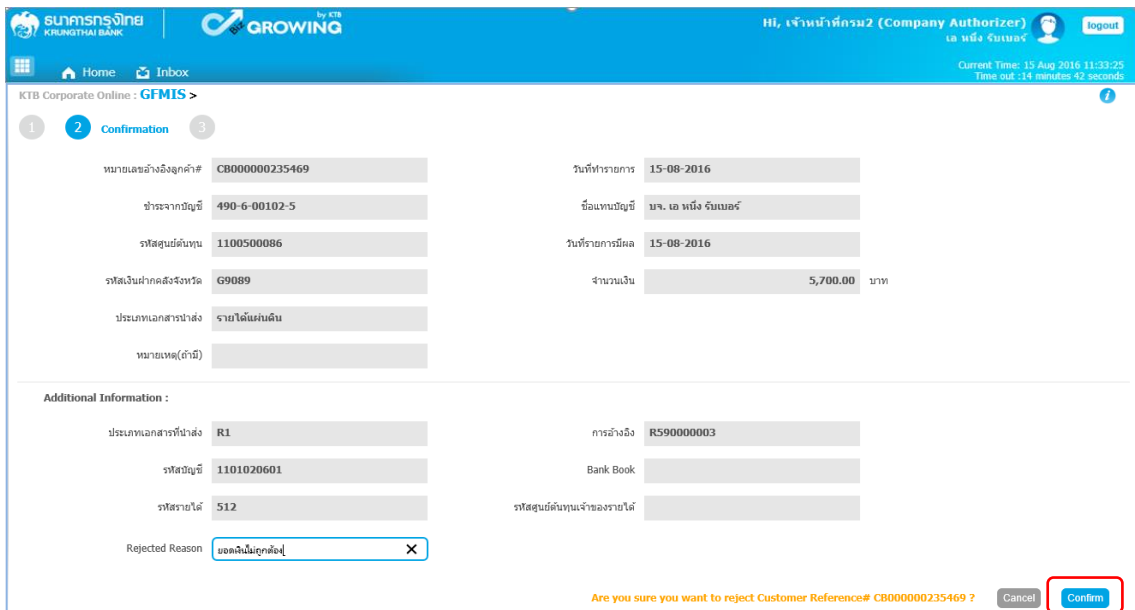
รหัสรายได้ 512 รหัสศูนย์ต้นทุนเจ้าของรายได้

Rejected Reason ยอดเงินไม่ถูกต้อง X

Are you sure you want to reject Customer Reference# CB000000235469 ? Cancel Confirm

ภาพที่ 45

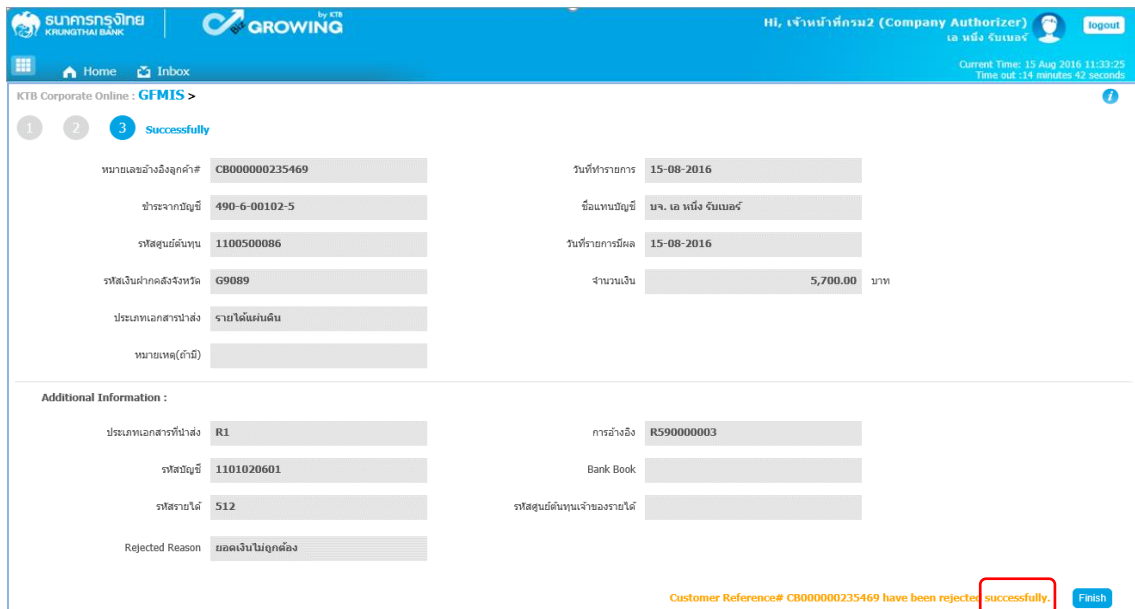
จากนั้น กดปุ่ม **Confirm** ตามภาพที่ 46



The screenshot shows the 'Confirmation' step of a transaction in the KTB Corporate Online GFMIS system. The user is logged in as 'HI, เจ้าพนักงาน2 (Company Authorizer)'. The interface includes a progress bar with three steps: 1. Confirmation (active), 2. Confirmation, and 3. Confirmation. The main form contains two columns of data entry fields. The left column includes fields for 'หมายเลขอ้างอิงลูกค้า#' (CB000000235469), 'ชำระจากบัญชี' (490-6-00102-5), 'รหัสศูนย์ต้นทุน' (1100500086), 'รหัสเงินฝากกลางจังหวัด' (G9089), 'ประเภทเอกสารนำส่ง' (รายได้แบบต้น), and 'หมายเลข(ถ้ามี)'. The right column includes fields for 'วันที่ทำรายการ' (15-08-2016), 'ชื่อแทนบัญชี' (นาง. เฉ พันธ์ จันทร์), 'วันที่รายการมีผล' (15-08-2016), and 'จำนวนเงิน' (5,700.00 บาท). Below these fields is an 'Additional Information' section with fields for 'ประเภทเอกสารที่นำส่ง' (R1), 'การอ้างอิง' (R590000003), 'รหัสบัญชี' (1101020601), 'Bank Book', 'รหัสรายได้' (512), and 'รหัสศูนย์ต้นทุนเจ้าของรายได้'. A 'Rejected Reason' field contains the text 'ยอดเงินไม่ถูกต้อง'. At the bottom, there is a confirmation message: 'Are you sure you want to reject Customer Reference# CB000000235469 ?' with 'Cancel' and 'Confirm' buttons. The 'Confirm' button is highlighted with a red box.

ภาพที่ 46

เมื่อกดปุ่ม **Confirm** เรียบร้อยแล้ว ระบบจะแจ้งว่าการทำรายการ Successfully ตามภาพที่ 47



The screenshot shows the 'Successfully' step of the transaction in the KTB Corporate Online GFMIS system. The user is logged in as 'HI, เจ้าพนักงาน2 (Company Authorizer)'. The interface includes a progress bar with three steps: 1. Confirmation, 2. Confirmation, and 3. Successfully (active). The main form contains the same data entry fields as in the previous screenshot. Below these fields is an 'Additional Information' section with fields for 'ประเภทเอกสารที่นำส่ง' (R1), 'การอ้างอิง' (R590000003), 'รหัสบัญชี' (1101020601), 'Bank Book', 'รหัสรายได้' (512), and 'รหัสศูนย์ต้นทุนเจ้าของรายได้'. A 'Rejected Reason' field contains the text 'ยอดเงินไม่ถูกต้อง'. At the bottom, there is a confirmation message: 'Customer Reference# CB000000235469 have been rejected successfully.' with 'Finish' and 'Cancel' buttons. The 'Finish' button is highlighted with a red box.

ภาพที่ 47

จากนั้นกดปุ่ม **Finish** ตามภาพที่ 48 ระบบกลับไปหน้าจอ **Inbox** ให้อัตโนมัติ โดยสามารถดำเนินการอนุมัติรายการต่อไปได้

The screenshot shows the KTB Corporate Online interface. At the top, there's a header with the KTB logo and 'GROWING by KTB'. Below the header, there's a navigation bar with 'Home' and 'Inbox'. The main content area displays transaction details for a specific reference number (CB000000235469). The details include:

- หมายเลขอ้างอิงลูกค้า: CB000000235469
- วันที่ทำการ: 15-08-2016
- ชำระจากบัญชี: 490-6-00102-5
- ชื่อแนบบัญชี: บจ. เอ เน็กซ์ จำกัด
- รหัสศูนย์ต้นทุน: 1100500086
- วันที่รายการมีผล: 15-08-2016
- รหัสเงินฝากคลังจังหวัด: G9089
- จำนวนเงิน: 5,700.00 บาท
- ประเภทเอกสารนำส่ง: รายได้แนบคืน
- หมายเหตุ(ถ้ามี):

 Below this, there's an 'Additional Information' section with fields for:

- ประเภทเอกสารที่นำส่ง: R1
- การอ้างอิง: R590000003
- รหัสบัญชี: 1101020601
- Bank Book:
- รหัสรายได้: 512
- รหัสศูนย์ต้นทุนเจ้าของรายได้:
- Rejected Reason: ยอดเงินไม่ถูกต้อง

 At the bottom right, there's a red box containing the word 'Finish'. A message at the bottom states: 'Customer Reference# CB000000235469 have been rejected successfully.'

ภาพที่ 48

ขั้นตอนการตรวจสอบผลการอนุมัติ สำหรับ Company Maker

- เข้าสู่ระบบ KTB Corporate Online โดย <https://www.bizgrowing.ktb.co.th>
- ระบุรหัส Company ID รหัส User ID รหัส Password ตามที่ได้รับจากธนาคาร
- กดปุ่ม **Login** เพื่อเข้าระบบ ตามภาพที่ 49

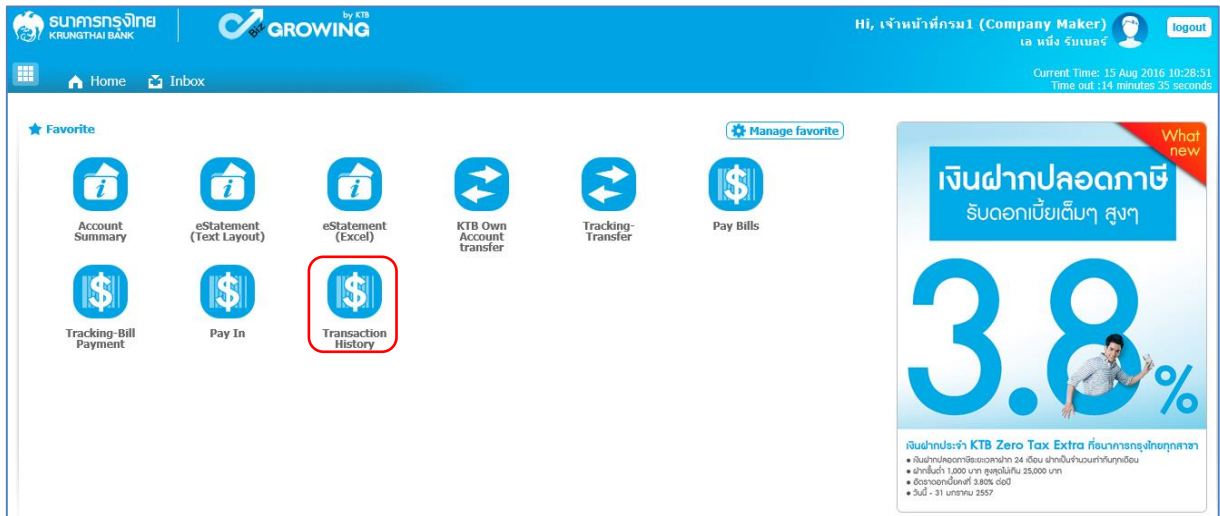
The screenshot shows the KTB Corporate Online login page. It features the KTB logo and the text 'Welcome to KTB Corporate Online'. Below this, there's a 'Please Sign In' section with input fields for:

- Company ID
- User ID
- Password
- 2FAPassword (with a dropdown arrow)

 A 'Login' button is located below the password field. To the right of the login fields, there's a link that says 'If this your first time to KTB Corporate Online, Please Click Here'. Below the login section, there's a graphic showing a tablet and a smartphone displaying the KTB Corporate Online interface. The tablet screen shows a list of transactions, and the smartphone screen shows the 'Inbox' section with various transaction details.

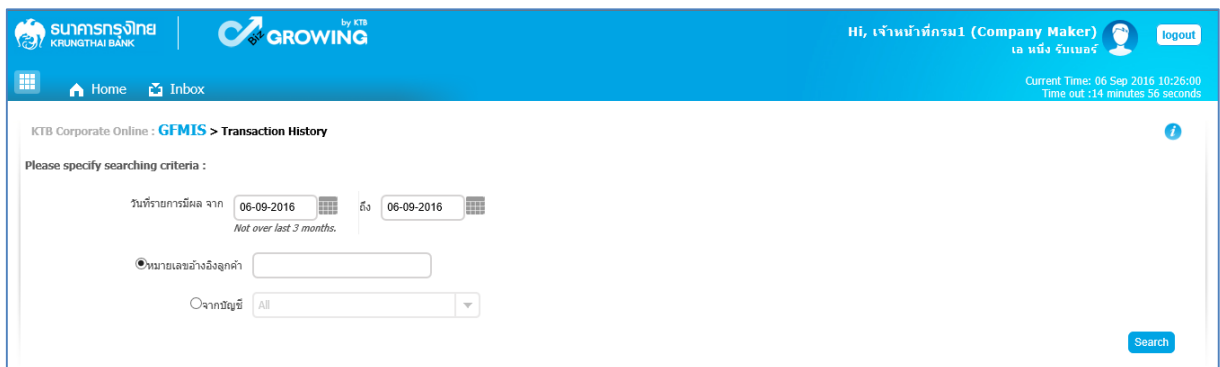
ภาพที่ 49

- เลือกที่ Transaction History  ตามภาพที่ 50




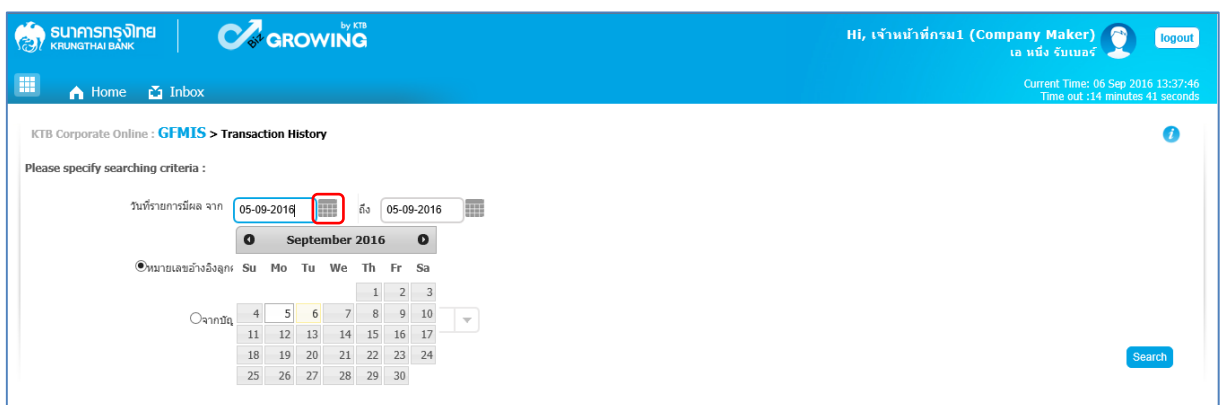
ภาพที่ 50

- ระบบจะแสดงหน้าจอ ตามภาพที่ 51



ภาพที่ 51

- กดปุ่ม  ระบบแสดง(ปฏิทิน) ระบุวันที่ วันที่รายการที่ต้องการค้นหาข้อมูล ตามตัวอย่างระบุ 05-09-2016 ถึง 05-09-2016 ตามภาพที่ 52



ภาพที่ 52

การค้นหาคำค้นหาจาก หมายเลขอ้างอิงลูกค้า ตามภาพที่ 53 และค้นหาจากบัญชี ตามภาพที่ 57

- กรณีค้นหาคำค้นหาจากหมายเลขอ้างอิงลูกค้า ให้ระบุหมายเลขอ้างอิงลูกค้า ตามภาพที่ 53 และกดปุ่ม **Search** ตามภาพที่ 54

KTBCorporate Online : GFMIS > Transaction History

Please specify searching criteria :

วันที่รายการมีผล จาก 05-09-2016 ถึง 05-09-2016
Not over last 3 months.

หมายเลขอ้างอิงลูกค้า CB000000238134

จากบัญชี All

Search

ภาพที่ 53

KTBCorporate Online : GFMIS > Transaction History

Please specify searching criteria :

วันที่รายการมีผล จาก 05-09-2016 ถึง 05-09-2016
Not over last 3 months.

หมายเลขอ้างอิงลูกค้า CB000000238134

จากบัญชี All

Search

ภาพที่ 54

เมื่อกด **Search** จะปรากฏหน้าจอ ตามภาพที่ 55

KTBCorporate Online : GFMIS > Transaction History

Please specify searching criteria :

วันที่รายการมีผล จาก 05-09-2016 ถึง 05-09-2016
Not over last 3 months.

หมายเลขอ้างอิงลูกค้า CB000000238134

จากบัญชี All

Search

Reference Date	Customer Ref #	Function	From Account	Amount	Transfer Type	Specific Date	Status
05-09-2016	CB000000238134	GFMIS	490-6-00102-5	3,000.00	ONLN	05-09-2016	CMPLT

Showing 1 to 1 of 1 entries

ภาพที่ 55

- คลิกเลือกรายการที่ต้องการดูข้อมูล จะปรากฏหน้าจอตามภาพที่ 56

KTB Corporate Online : GFMIS > Transaction History

Back

หมายเลขอ้างอิงลูกค้า# CB000000238134 วันที่อนุมัติรายการ 05-09-2016

ชำระจากบัญชี 490-6-00102-5 ชื่อแทนบัญชี บัญชีหน่วยงาน 1

รหัสศูนย์ต้นทุน 1100200011 วันที่รายการมีผล 05-09-2016

รหัสเงินฝากคลังจังหวัด G9001 จำนวนเงิน 3,000.00 บาท

ประเภทเอกสารอ้างอิง รายได้แบบคืน

Customer Ref.2 05092016 Customer Ref.3 4909149000036879

หมายเหตุ(ถ้ามี) -


Additional Information :

ประเภทเอกสารที่นำส่ง R1 การอ้างอิง R5900000001

รหัสบัญชี 1101020601 Bank Book -

รหัสรายได้ 670 รหัสศูนย์ต้นทุนเจ้าของรายได้ -

ภาพที่ 56

- กด  เพื่อพิมพ์เอกสารการนำส่งเงิน เก็บไว้เป็นหลักฐาน ตามภาพที่ 57 จะปรากฏหน้าจอก่อนพิมพ์ตามภาพที่ 58

KTB Corporate Online : GFMIS > Transaction History

Back

หมายเลขอ้างอิงลูกค้า# CB000000238134 วันที่อนุมัติรายการ 05-09-2016

ชำระจากบัญชี 490-6-00102-5 ชื่อแทนบัญชี บัญชีหน่วยงาน 1

รหัสศูนย์ต้นทุน 1100200011 วันที่รายการมีผล 05-09-2016

รหัสเงินฝากคลังจังหวัด G9001 จำนวนเงิน 3,000.00 บาท

ประเภทเอกสารอ้างอิง รายได้แบบคืน

Customer Ref.2 05092016 Customer Ref.3 4909149000036879

หมายเหตุ(ถ้ามี) -

Additional Information :

ประเภทเอกสารที่นำส่ง R1 การอ้างอิง R5900000001

รหัสบัญชี 1101020601 Bank Book -

รหัสรายได้ 670 รหัสศูนย์ต้นทุนเจ้าของรายได้ -

ภาพที่ 57

KTBCorporate Online : GFMIS > Transaction History

Back

หมายเลขอ้างอิงลูกค้า	CB000000238134
ชำระจากบัญชี	490-6-00102-5
รหัสศูนย์ต้นทุน	G9001
รหัสเงินฝากดั่งจังหวัด	1100200011
ประเภทเอกสารนำส่ง	รายได้เงินต้น
Customer Ref.2	05092016
หมายเหตุ(ถ้ามี)	-

Additional Information :

ประเภทเอกสารที่นำส่ง	R1
รหัสบัญชี	11010200601

หมายเลขอ้างอิงลูกค้า	CB000000238134
วันที่อนุมัติรายการ	05-09-2016
ชำระจากบัญชี	490-6-00102-5
ชื่อของบัญชี	บัญชีเงินฝาก 1
รหัสศูนย์ต้นทุน	1100200011
วันที่รายการมีผล	05-09-2016
รหัสเงินฝากดั่งจังหวัด	G9001
จำนวนเงิน	3,000.00 บาท
ประเภทเอกสารนำส่ง	รายได้เงินต้น
Customer Ref.2	05092016
Customer Ref.3	4909149000036879
หมายเหตุ(ถ้ามี)	-

Additional Information :

ประเภทเอกสารที่นำส่ง	R1
----------------------	----

ภาพที่ 58

- กรณีค้นหาจากบัญชีให้กด เลือกบัญชีที่นำส่งเงิน ตามภาพที่ 59 และกด ตามภาพที่ 60

KTBCorporate Online : GFMIS > Transaction History

Please specify searching criteria :

วันที่รายการมีผล จาก 05-09-2016 ถึง 05-09-2016
Not over last 3 months.

หมายเลขอ้างอิงลูกค้า

จากบัญชี 490-6-00102-5

ภาพที่ 59

KTBCorporate Online : GFMIS > Transaction History

Please specify searching criteria :

วันที่รายการมีผล จาก 05-09-2016 ถึง 05-09-2016
Not over last 3 months.

หมายเลขอ้างอิงลูกค้า

จากบัญชี 490-6-00102-5

ภาพที่ 60

- เมื่อกด **Search** จะปรากฏหน้าจอตามภาพที่ 61

KTB Corporate Online : **GFMIS** > Transaction History

Please specify searching criteria :

วันที่รายการมีผล จาก 05-09-2016 ถึง 05-09-2016
Not over last 3 months.

หมายเลขอ้างอิงลูกค้า

จากบัญชี 490-6-00102-5

Filter: X Show 30 entries

Reference Date	Customer Ref #	Function	From Account	Amount	Transfer Type	Specific Date	Status
05-09-2016	CB000000238119	GFMIS	490-6-00102-5	15,700.50	ONLN	05-09-2016	CMPLT
05-09-2016	CB000000238117	GFMIS	490-6-00102-5	4,500.00	ONLN	05-09-2016	CMPLT
05-09-2016	CB000000238134	GFMIS	490-6-00102-5	3,000.00	ONLN	05-09-2016	CMPLT
05-09-2016	CB000000238156	GFMIS	490-6-00102-5	3,000.00	ONLN	05-09-2016	CMPLT

Showing 1 to 4 of 4 entries

ภาพที่ 61

- คลิกเลือกรายการที่ต้องการดูข้อมูล จะปรากฏหน้าจอตามภาพที่ 62

KTB Corporate Online : **GFMIS** > Transaction History

หมายเลขอ้างอิงลูกค้า CB000000238134

สาขาจากบัญชี 490-6-00102-5

รหัสศูนย์ต้นทาง 1100200011

รหัสเงินฝากคลังจังหวัด G9001

ประเภทเอกสารอ้างอิง รายได้ผ่านบัญชี

Customer Ref.2 05092016

หมายเหตุ(ถ้ามี) -

วันที่อนุมัติรายการ 05-09-2016

ชื่อแผนบัญชี บัญชีเงินฝาก

วันที่รายการมีผล 05-09-2016

จำนวนเงิน 3,000.00 บาท

Customer Ref.3 4909149000036879

Additional Information :

ประเภทเอกสารที่อ้างอิง R1

การอ้างอิง R5900000001


รหัสบัญชี 1101020601

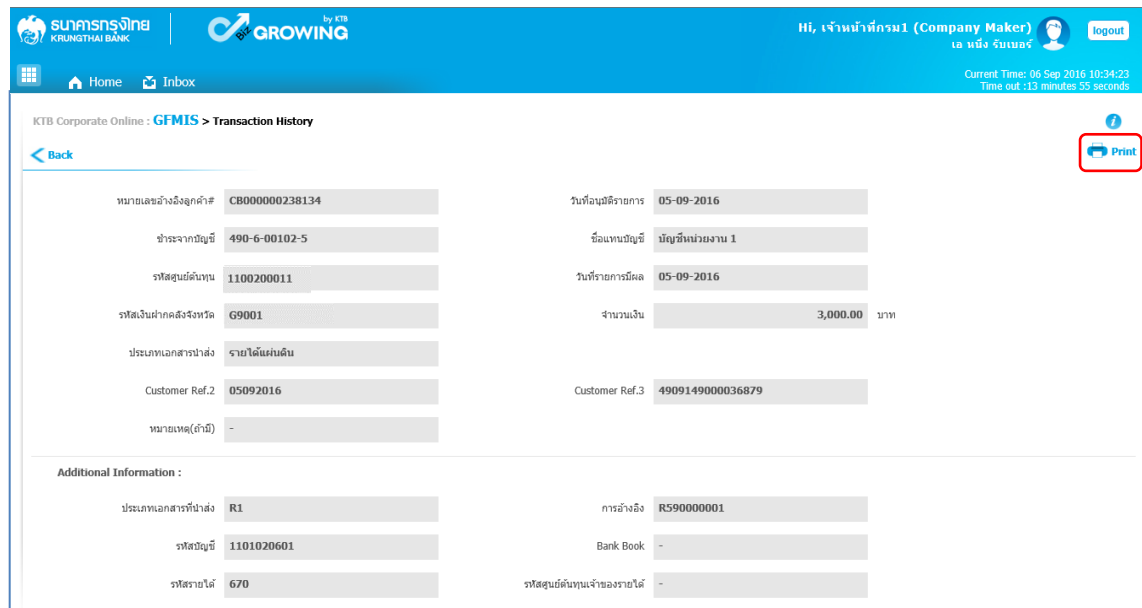
Bank Book -

รหัสสาขา 670

รหัสศูนย์ต้นทางเจ้าของรายได้ -

ภาพที่ 62

- กด  เพื่อพิมพ์เอกสารการนำส่งเงิน เก็บไว้เป็นหลักฐาน ตามภาพที่ 63 จะปรากฏหน้าจอก่อนพิมพ์ตามภาพที่ 64



KTBCorporate Online : GFMS > Transaction History

[Back](#)

หมายเลขอ้างอิงลูกค้า# CB000000238134 วันที่โอนรายการ 05-09-2016

ชำระจากบัญชี 490-6-00102-5 ชื่อแทนบัญชี บัญชีหน่วยงาน 1

รหัสศูนย์ต้นทาง 1100200011 วันที่รายการมีผล 05-09-2016

รหัสเงินฝากคลังจังหวัด G9001 จำนวนเงิน 3,000.00 บาท

ประเภทเอกสารนำส่ง รายได้แผ่นดิน

Customer Ref.2 05092016 Customer Ref.3 4909149000036879

หมายเหตุ(ถ้ามี) -

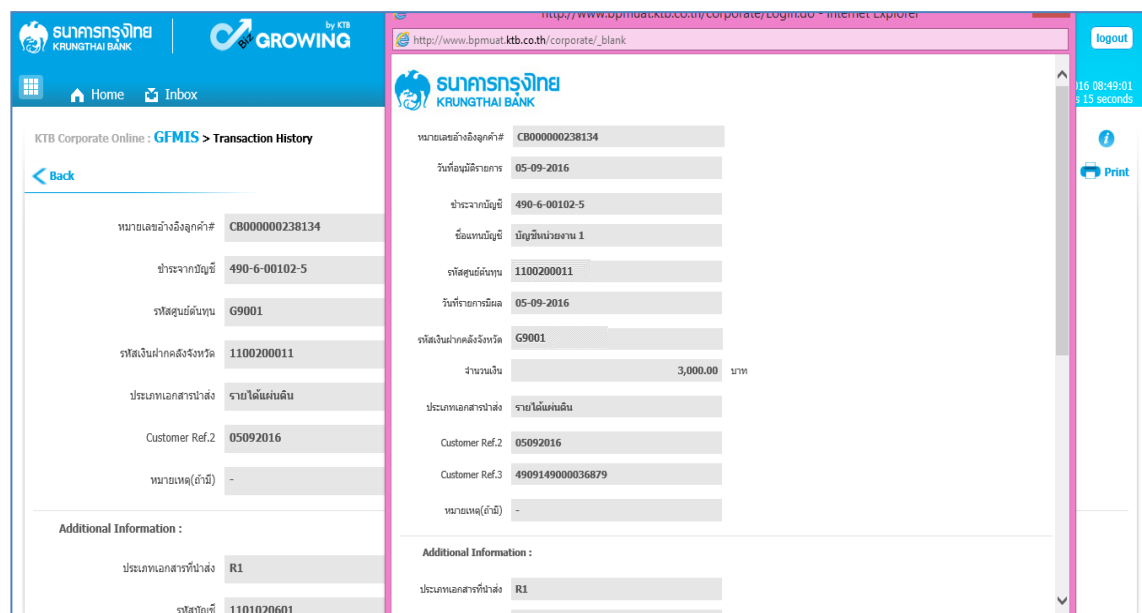
Additional Information :

ประเภทเอกสารที่นำส่ง R1 การอ้างอิง R590000001

รหัสบัญชี 1101020601 Bank Book -

รหัสรายได้ 670 รหัสศูนย์ต้นทางเจ้าของรายได้ -

ภาพที่ 63



KTBCorporate Online : GFMS > Transaction History

[Back](#)

หมายเลขอ้างอิงลูกค้า# CB000000238134 วันที่โอนรายการ 05-09-2016

ชำระจากบัญชี 490-6-00102-5 ชื่อแทนบัญชี บัญชีหน่วยงาน 1

รหัสศูนย์ต้นทาง 1100200011 วันที่รายการมีผล 05-09-2016

รหัสเงินฝากคลังจังหวัด G9001 จำนวนเงิน 3,000.00 บาท

ประเภทเอกสารนำส่ง รายได้แผ่นดิน

Customer Ref.2 05092016 Customer Ref.3 4909149000036879

หมายเหตุ(ถ้ามี) -

Additional Information :

ประเภทเอกสารที่นำส่ง R1 การอ้างอิง R590000001

รหัสบัญชี 1101020601 Bank Book -

รหัสรายได้ 670 รหัสศูนย์ต้นทางเจ้าของรายได้ -

ภาพที่ 64